	<b>PROCEDIMIENTO SERVICIOS ADMINISTRATIVOS</b>	Código: GA03-P01
		Versión: 6
		Página 1 de 53

## CONTENIDO

1	OBJETIVO .....	3
2	DESTINATARIOS .....	3
3	GLOSARIO .....	3
4	REFERENCIAS .....	4
5	GENERALIDADES .....	7
6	REPRESENTACIÓN ESQUEMÁTICA DEL PROCEDIMIENTO .....	7
7	DESCRIPCIÓN DE ETAPAS Y ACTIVIDADES.....	14
7.1	ETAPA 1: TRAMITAR Y ATENDER SOLICITUDES DE SERVICIOS ADMINISTRATIVOS POR LA HERRAMIENTA ARANDA .....	14
7.1.1	Tramitar Solicitudes por la Herramienta Aranda .....	15
7.1.2	Registrar las Solicitudes en la Herramienta Aranda .....	18
7.2	ETAPA 2: SOLUCIONAR NECESIDADES DE MANTENIMIENTO LOCATIVO .....	20
7.2.1	Realizar Recorridos de Inspección .....	20
7.2.2	Dar Trámite a las Necesidades por Inspección .....	21
7.2.3	Tramitar las Solicitudes de los Funcionarios y/o Contratistas <i>registradas en la herramienta ARANDA</i> .....	21
7.3	ETAPA 3: PRESTAR SALAS DE JUNTAS, CAPACITACIÓN y CAFETERÍAS .....	22
7.3.1	Identificar Salas por Dependencias .....	22
7.3.2	Identificar Equipos y Capacidad de las Salas y Cafeterías.....	23
7.3.3	Reservar Salas de Juntas y Capacitación 3er Piso, 6to Piso y Sede Alterna. 25	
7.3.4	Reservar Cafeterías.....	26

Elaborado por:	Revisado y Aprobado por:	Aprobación Metodológica por:
Reinaldo Sánchez Gutiérrez	Angélica María Acuña Porras	Giselle Johanna Castelblanco Muñoz
Director Administrativo	Secretaria General	
Heliana Eugenia Gómez Piza Coordinadora Grupo Trabajo de Servicios Administrativos y Recursos Físicos		Representante de la Dirección para el Sistema de Gestión de Calidad
		Fecha: 2022-05-16

Cualquier copia impresa, electrónica o de reproducción de este documento sin la marca de agua o el sello de control de documentos, se constituye en copia no controlada.

SC01-F02 Vr8 (2022-04-28)

7.4	ETAPA 4: TRAMITAR SOLICITUDES DE INGRESO O RETIRO DE BIENES DE LAS INSTALACIONES DE LA ENTIDAD.....	27
7.4.1	Tramitar Solicitudes de Retiro de Bienes de la Entidad o <i>bienes de propiedad del funcionario a contratista</i> .....	27
7.4.2	Tramitar Solicitudes de traslado de expedientes:.....	29
7.5	ETAPA 5. ADMINISTRAR EL MANEJO Y USO DE VEHÍCULOS OFICIALES .....	30
7.5.1	Realizar Mantenimiento Vehículos .....	35
7.5.2	Realizar Inspección Vehículos.....	36
7.6	ETAPA 6: ADMINISTRAR LA VIGILANCIA Y LA SEGURIDAD DE LA SIC	37
7.6.1	Administrar Carné, Tarjetas de Acceso y/o Reposición.....	37
7.6.2	Autorizar Ingreso de Visitantes.....	39
7.6.3	Gestionar Personal de Vigilancia en Horario Laboral .....	40
7.6.4	Tramitar Ingreso de Personal en Días y Horarios no Hábiles.....	40
7.6.5	Administrar el Circuito Cerrado de Televisión.....	41
7.7	ETAPA 7: ADMINISTRAR SERVICIOS DE ASEO Y CAFETERÍA .....	42
7.7.1	Realizar Solicitud de Insumos de Aseo y Cafetería .....	43
7.7.2	Realizar el Servicio de Cafetería .....	43
7.7.3	Realizar el Seguimiento de Limpieza.....	43
7.7.4	Realizar Servicio de Fumigación .....	50
7.8	ETAPA 8: GESTIONAR EL SERVICIO DE PARQUEADERO .....	50
7.8.1	Gestionar la Asignación de Cupos para Parqueadero de Vehículos .	50
7.8.2	Gestionar la Asignación de Cupos para Parqueadero de Bicicletas..	51
8	DOCUMENTOS RELACIONADOS.....	52
8.1	DOCUMENTOS EXTERNOS.....	53
9	RESUMEN CAMBIOS RESPECTO A LA ANTERIOR VERSIÓN .....	53

 <b>Industria y Comercio</b> <b>SUPERINTENDENCIA</b>	<b>PROCEDIMIENTO SERVICIOS ADMINISTRATIVOS</b>	Código: GA03-P01
		Versión: 6
		Página 3 de 53

## 1 OBJETIVO

Establecer los lineamientos para administrar y mantener adecuadamente los recursos físicos con la adquisición y suministro oportuno de bienes y servicios mediante la ejecución de planes de acción y **plan anual de adquisiciones**, con el fin de mejorar la eficiencia en la prestación de servicios de apoyo para los funcionarios y/o contratistas de la Superintendencia de Industria y Comercio.

## 2 DESTINATARIOS

Este documento debe ser conocido y aplicado por todos los funcionarios y contratistas de la SIC que participen directa o indirectamente brindando o utilizando los servicios administrativos de la SIC.

## 3 GLOSARIO

**ADQUISICIÓN DE BIENES Y SERVICIOS:** Son las compras destinadas a apoyar el desarrollo de las funciones de la entidad, entre las que se destacan el arrendamiento de bienes, servicios públicos, comunicaciones y transporte, mantenimiento, materiales y suministros.

**ARANDA:** Es una herramienta que permite gestionar diferentes procesos de su negocio a través de una misma consola y dar soporte a diferentes tipos de casos como: Solicitudes, requerimientos de servicio, incidentes, problemas y cambios. Ofrece versatilidad para el registro y seguimiento de casos por parte del usuario a través de la plataforma web de usuario final, permitiendo la autogestión de casos con la base de conocimientos o el registro de una nueva solicitud. Acogida como único medio para atender solicitudes de los servicios administrativos de los funcionarios y contratistas de la SIC. <https://aranda.sic.gov.co/usdkv8/#/login/>

**DISPOSICIÓN FINAL DE RESIDUOS:** Son los procesos relacionados con aislar y confinar los residuos sólidos en especial los no aprovechables, en forma definitiva, en lugares especialmente seleccionados y diseñados para evitar la contaminación, y los daños o riesgos a la salud humana y al medio ambiente.

**ELEMENTOS DE CONSUMO:** Son aquellos elementos que se extinguen por el primer uso o uso continuado de ellos en corto plazo (no superior a un año) o porque al ponerlos, agregarlos o aplicarlos a otros, cambian su función o naturaleza y

	<b>PROCEDIMIENTO SERVICIOS ADMINISTRATIVOS</b>	Código: GA03-P01
		Versión: 6
		Página 4 de 53

desaparecen como material independiente y entran a formar parte integrante o constitutiva de estos otros.

**INTRASIC:** Página intranet de la **SIC** por la cual se puede acceder a los sistemas de información, al sistema de trámites y a aplicativos en general.

**MANTENIMIENTO:** Actividades tendientes a prevenir o reparar daños de bienes de propiedad o a cargo de la Entidad.

**SERVICIOS ADMINISTRATIVOS:** Consiste en recepcionar las necesidades de suministro de bienes o servicios de las Dependencias; para determinar su viabilidad y adelantar el trámite correspondiente bien sea por adquisición o solicitud de asignación de recursos financieros.

**SERVICIO DE ASEO:** Consiste en la limpieza de los bienes corporales muebles e inmuebles, la recolección de residuos principalmente sólidos e incluye las actividades complementarias de transporte, tratamiento, aprovechamiento, separación, almacenamiento y disposición de los mismos.

**SINIESTRO:** Ocurrencia de un hecho que afecte los bienes de la Entidad, ocasionado por personas, hechos imprevistos o desastres naturales.

**VIGILANCIA:** Custodia de los bienes muebles e inmuebles por los cuales la Entidad es legalmente responsable para evitar perjuicios por dolo o detrimento patrimonial.

## **ABREVIATURAS**

**GTSayRF:** Grupo de Trabajo de Servicios Administrativos y Recursos Físicos.

**OTI:** Oficina de Tecnología e Información.

**GTGDA:** Grupo de trabajo de Gestión Documental y Archivo

**SIC:** Superintendencia de Industria y Comercio.

**SGA:** Sistema de Gestión Ambiental.

**SSST:** *Sistema de Seguridad y Salud en el Trabajo*

## **4 REFERENCIAS**

JERARQUÍA DE LA NORMA	NUMERO / FECHA	TÍTULO	ARTÍCULO	APLICACIÓN ESPECÍFICA
Ley	734 de 2002	Por la cual se expide el código disciplinario único	Art. 34	De los deberes del servidor público

JERARQUÍA DE LA NORMA	NUMERO / FECHA	TÍTULO	ARTÍCULO	APLICACIÓN ESPECÍFICA
Ley	769 de 2002	Por la cual se expide el Código Nacional de Tránsito Terrestre y se dictan otras disposiciones	Art. 30	Equipo de prevención y seguridad para los vehículos que circulen el territorio nacional
Ley	962 de 2005	Por la cual se dictan disposiciones sobre racionalización de trámites y procedimientos administrativos de los organismos y entidades del Estado y de los particulares que ejercen funciones públicas o prestan servicios públicos	Aplicación total	Aplicación total
Ley	1503 del 2011	Por la cual se promueve la formación de hábitos, comportamiento y conductas seguras en la vía	Art 12	Aplicación total
Ley	1581 del 2012	Por el cual se dictan disposiciones generales para la protección de datos personales	Art 3, 5, 6, 8, 11, 17, 18.	Y sus documentos reglamentarios
Ley	1952 de 2019	Por medio de la cual se expide el Código General Disciplinario se derogan la ley 734 de 2002 y algunas disposiciones de la ley 1474 de 2011, relacionadas con el derecho disciplinario.	Art. 38 y 39	Deberes y Prohibiciones
Decreto	019 de 2012	Por el cual se dictan normas para suprimir o reformar regulaciones, procedimientos y trámites innecesarios existentes en la Administración Pública	Capítulo I, Capítulo XI	Aplicación total

JERARQUÍA DE LA NORMA	NUMERO / FECHA	TÍTULO	ARTÍCULO	APLICACIÓN ESPECÍFICA
Circular Interna	006 de 2010	Medidas de seguridad y control	Aplicación total	Aplicación total
Circular Interna	005 de 2018	Disposiciones y lineamientos para la solicitud de bienes y servicios a través de la herramienta Aranda.	Aplicación general	Aplicación general
Circular Interna	<b>07 del 25 de marzo de 2021</b>	Suministros de papelería.	Aplicación general	Aplicación general
Circular Interna	012 de 2019	Medidas de seguridad y vigilancia de la SIC.	Aplicación general	Medidas para el acceso al cuarto (4) piso ala norte Delegatura de Asuntos Jurisdiccionales.
<b>Circular Interna</b>	<b>008 de 2022</b>	<b>Medidas de seguridad y vigilancia de la SIC</b>	<b>Aplicación general</b>	<b>Aplicación general</b>
Circular Interna	021 de 2019	Normas de Convivencia de las Cafeterías SIC.	Aplicación general	Aplicación general
Guía	2012	Guía de modernización de entidades públicas	5.4	Identificación del Mapa de Procesos o Cadena de Valor
Resolución	53978 de septiemb re de 2014	Velar por la seguridad y vigilancia de las instalaciones físicas y mantener debidamente asegurados los bienes de la entidad	Numeral 20 del Art. segundo	Seguridad y Vigilancia
Resolución	1565 de 2014	Por la cual se expide la Guía metodológica para la elaboración del plan Estratégico de Seguridad Vial	Aplicación total	Aplicación total
<b>Resolución</b>	<b>16016 del 29 de marzo de 2022</b>	<b>Por la cual se expide el reglamento para la asignación, uso, administración y control de los vehículos del parque automotor de la</b>	<b>Aplicación total</b>	<b>Aplicación total</b>

 <b>Industria y Comercio</b> <b>SUPERINTENDENCIA</b>	<b>PROCEDIMIENTO SERVICIOS ADMINISTRATIVOS</b>	Código: GA03-P01
		Versión: 6
		Página 7 de 53

JERARQUÍA DE LA NORMA	NUMERO / FECHA	TÍTULO	ARTÍCULO	APLICACIÓN ESPECÍFICA
		<i>Superintendencia de Industria y Comercio.</i>		

## 5 GENERALIDADES

Los servicios administrativos, son una herramienta de apoyo que permite a la Entidad el correcto desarrollo de las funciones, incluye los servicios generales como aseo y cafetería, el mantenimiento de bienes muebles e inmuebles, la administración de los vehículos en propiedad o a cargo de la SIC, entre otros.

Adicionalmente, el presente documento brinda información sobre las políticas y procedimientos de seguridad y vigilancia, la administración de recursos como las salas de junta, la forma de hacer el ingreso y/o retiro de bienes de la Entidad y los procedimientos para ingresar a las sedes en días y horas no laborales.

Dado que la entidad no cuenta con el personal calificado ni suficiente, así como la infraestructura para la prestación de los servicios administrativos, la Entidad podrá contratarlo con terceros, los cuales deben garantizar la adecuada prestación de los servicios.

La prestación de los servicios relacionados en este procedimiento dependerá de la disponibilidad de insumos o elementos en el momento de la solicitud.

Radicación: Todos los documentos generados en el proceso administrativo deben estar registrados en el sistema de trámites con el número de radicación inicial de la solicitud interpuesta.

Gestión Documental: Para el manejo y conservación de la documentación que se genere como resultado del desarrollo del procedimiento se tendrá en cuenta lo establecido en el Procedimiento de Archivo y Retención Documental GD01-P01.

El original de todas las actuaciones que se generen como resultado de los formatos diligenciados por las partes, y los documentos presentados reposaran en el GTSARF.

## 6 REPRESENTACIÓN ESQUEMÁTICA DEL PROCEDIMIENTO



Las siguientes etapas corresponden a actividades relacionadas a la atención de funcionamiento de la Entidad, porque la mayoría de esas etapas se relacionan con la atención de servicios:

No.	ETAPAS	ENTRADAS	DESCRIPCIÓN DE LA ETAPA	RESPONSABLES	SALIDAS
1	<b>TRAMITAR Y ATENDER SOLICITUDES DE SERVICIOS ADMINISTRATIVOS POR LA HERRAMIENTA ARANDA</b>	Registro de solicitud en la Herramienta Aranda	<p>En esta etapa se realiza todo el trámite para atender las solicitudes de servicios administrativos internos realizados a través de la herramienta Aranda:</p> <ul style="list-style-type: none"> <li>-Tramitar solicitudes por la herramienta Aranda</li> <li>- Registrar solicitudes en la herramienta Aranda</li> </ul>	<p>Funcionario y/o contratista Designado por el Coordinador Grupo de Trabajo de Servicios Administrativos y Recursos Físicos para la direccionar las solicitudes de la Herramienta Aranda</p> <p>Funcionarios del Grupo de Trabajo de Servicios Administrativos y Recursos Físicos designados para atender administrativas.</p> <p>Funcionario y/o contratista solicitante</p>	Por medio de la herramienta Aranda Correo electrónico informando la respuesta a la solicitud



No.	ETAPAS	ENTRADAS	DESCRIPCIÓN DE LA ETAPA	RESPONSABLES	SALIDAS
2	<b>SOLUCIONAR NECESIDADES EN MANTENIMIENTO LOCATIVO</b>	<p>Solicitud del funcionario y/o contratista de la SIC - Herramienta Aranda</p> <p>Formato Servicios de Mantenimiento o Inspecciones GA03-F01</p> <p>Formato SC04-F07 Reporte de actos y condiciones inseguras - FACI</p> <p>GA03-I02 - numeral 4.5 Instructivo de mantenimiento preventivo y correctivo de bienes muebles e inmuebles</p>	<p>En esta etapa se debe dar solución a las necesidades de mantenimiento que se presentan en las instalaciones de la Entidad, frente al correcto funcionamiento de los bienes muebles e inmuebles, tales como archivadores, cerraduras, funcionamiento de la iluminación, baños, sillas, entre otros. Comprende las siguientes actividades:</p> <p>-Realizar recorridos de inspección</p> <p>-Dar Trámite a las necesidades por inspección</p> <p>-Tramitar las solicitudes de los funcionarios y/o contratistas</p>	<p>Equipo de mantenimiento</p> <p>Contratista de mantenimiento vigente</p> <p>Funcionario y/o contratista Designado por el Coordinador Grupo de Trabajo de Servicios Administrativos y Recursos Físicos</p>	<p>Formato GA03-F01 con cierre de acciones en registro electrónico GTSAyRF</p> <p>Por medio de la herramienta Aranda Correo electrónico informando la respuesta a la solicitud</p> <p>Devolución del Formato SC04-F07-FACI a Seguridad y Salud en Trabajo Donde se evidencia firma del peticionario una vez solucionado el problema</p>

No.	ETAPAS	ENTRADAS	DESCRIPCIÓN DE LA ETAPA	RESPONSABLES	SALIDAS
3	<b>PRESTAR SALAS DE JUNTAS, CAPACITACIÓN Y CAFETERÍAS</b>	<p>Solicitud del funcionario y/o contratista de la SIC - Herramienta Aranda</p> <p>Formato Entrega y Recepción de Salas de Audiencias, Juntas y Capacitación GA03-F07</p>	<p>En esta etapa se informa la disposición y distribución de salas para juntas y capacitación, con las que el GTSayRF cuenta para el desarrollo de estas actividades. Comprende las siguientes actividades:</p> <ul style="list-style-type: none"> <li>-Identificar salas por dependencias.</li> <li>-Identificar equipos y capacidad de las salas y cafeterías.</li> <li>-Reservar salas de juntas y capacitación 3ro, 6to y sede alterna.</li> <li>-Reservar cafeterías.</li> </ul>	<p>Funcionario y/o contratista designado</p> <p>Coordinador Grupo de Trabajo de Servicios Administrativos y Recursos Físicos</p> <p>Funcionario y/o contratista solicitante</p>	<p>Por medio de la herramienta Aranda Correo electrónico informando la respuesta a la solicitud</p> <p>Registro de préstamo y utilización de las salas en el calendario del correo electrónico de la secretaria</p>
4	<b>TRAMITAR SOLICITUDES DE INGRESO O RETIRO DE BIENES DE LAS INSTALACIONES DE LA ENTIDAD</b>	<p>Solicitud del funcionario y/o contratista de la SIC - Herramienta Aranda</p> <p>Formato Ingreso o Retiro de Bienes GA03-F05</p> <p>Procedimiento Administración de Bienes Devolutivos y de Consumo GA02-P01.</p>	<p>En esta etapa se da trámite a las solicitudes de ingreso o retiro de bienes, <b>traslados de expedientes y/o documentos institucionales</b> de las instalaciones de la SIC. Comprende las siguientes actividades:</p> <ul style="list-style-type: none"> <li>-Tramitar solicitudes de retiro de bienes de la entidad</li> <li>-Tramitar solicitudes de ingreso y retiro de bienes personales</li> <li>- <b>Tramitar solicitudes de traslado de expedientes y/o documentos institucionales.</b></li> </ul>	<p>Funcionario y/o contratista designado</p> <p>Coordinador Grupo de Trabajo de Servicios Administrativos y Recursos Físicos</p> <p>Almacén</p> <p>Delegados, Asesores, Jefes de Oficina, Directores y Coordinadores de Grupo</p> <p>Funcionario y/o contratista solicitante</p>	<p>Correo electrónico informando la Aprobación de la solicitud</p> <p>Por medio de la herramienta Aranda Correo electrónico informando la respuesta a la solicitud</p> <p>Memorando a Caja de Retiro de las Fuerzas Militares (CREMIL) de los bienes a retirar</p>

5	<b>ADMINISTRAR EL MANEJO Y USO DE VEHÍCULOS OFICIALES</b>	<p>Formato Control de Mantenimientos Preventivos y/o Correctivos de los Vehículos GA03-F08.</p> <p>Instructivo mantenimiento preventivo y/o correctivo del parque automotor GA03-I01</p> <p>Solicitud del funcionario y/o contratista de la SIC - Herramienta Aranda</p> <p>Formato Registro Expedientes para traslado fuera de la sede centro GA03-F18</p> <p>Procedimiento Servicios Administrativos GA03-P01.</p> <p>SIGI - Proceso de Seguridad y Salud en el Trabajo - Instructivo para La Realización De</p>	<p>En esta etapa establece la coordinación, administración y control general de los vehículos es responsabilidad de la Dirección Administrativa y/o del Coordinador del GTSayRF. Comprende las siguientes actividades:</p> <ul style="list-style-type: none"> <li>- Realizar mantenimiento vehículos.</li> <li>- Realizar inspección vehículos</li> </ul>	<p>Dirección Administrativa</p> <p>Funcionario y/o contratista Designado</p> <p>Coordinador Grupo de Trabajo de Servicios Administrativos y Recursos Físicos</p>	<p>Formatos diligenciados</p> <p>Registro del mantenimiento y Registro de la inspección conservada en las carpetas por vehículo</p> <p>Informe de las novedades</p> <p>Formato diligenciados Formato Único de Reporte de Incidente Vehicular GA03-F11</p>
---	---	--	---	--	---

No.	ETAPAS	ENTRADAS	DESCRIPCIÓN DE LA ETAPA	RESPONSABLES	SALIDAS
		Inspecciones De Seguridad SC04-F35 - Anexo 6 - Inspección Bus-Buseta Colectivo - Anexo 7 - Inspección diaria de vehículos Formato Único de Reporte de Incidente Vehicular GA03-F11			- Anexo 6 - Inspección Bus-Buseta Colectivo - Anexo 7 - Inspección diaria de vehículos

No.	ETAPAS	ENTRADAS	DESCRIPCIÓN DE LA ETAPA	RESPONSABLES	SALIDAS
6	<b>ADMINISTRAR LA VIGILANCIA Y SEGURIDAD DE LA SIC</b>	<p>Solicitud por correo electrónico</p> <p>Solicitud del funcionario y/o contratista de la SIC - Herramienta Aranda</p> <p>Formato Solicitud de Carné Tarjeta de Acceso y/o Reposición GA03-F06</p> <p>Registro de Entrega de Carné y Tarjeta De Acceso GA03-F15</p>	<p>En esta etapa se administra y con fin de garantizar la conservación, protección y seguridad de los bienes e instalaciones, se cuenta con el servicio de vigilancia y seguridad privada para las sedes de la Entidad, así como la seguridad de los servidores y usuarios de la SIC. Comprende las siguientes actividades:</p> <ul style="list-style-type: none"> <li>-Administrar carné, tarjetas de acceso y/o reposición.</li> <li>- Autorizar ingreso de visitantes.</li> <li>- Gestionar personal de vigilancia en horario laboral.</li> <li>- Tramitar ingreso de personal en días y horarios no hábiles.</li> <li>- Administrar el circuito cerrado de televisión.</li> </ul>	<p>Coordinador Grupo de Trabajo de Servicios Administrativos y Recursos Físicos.</p> <p>Funcionario y/o contratista designado</p> <p>Coordinador Grupo de Servicios Administrativos y Recursos Físicos.</p> <p>Área o dependencia</p> <p>Funcionario y/o contratista solicitante</p> <p>Contratista de vigilancia</p>	<p>Por medio de la herramienta Aranda Correo electrónico informando la respuesta a la solicitud</p> <p>Formatos diligenciados Solicitud de Carné Tarjeta de Acceso y/o Reposición GA03-F06</p> <p>Formatos diligenciados Registro de Entrega de Carné y Tarjeta de Acceso GA03-F15</p> <p>Memorando a Caja de Retiro de las Fuerzas Militares informando y autorizando el ingreso del personal</p>

No.	ETAPAS	ENTRADAS	DESCRIPCIÓN DE LA ETAPA	RESPONSABLES	SALIDAS
7	<b>ADMINISTRAR SERVICIOS DE ASEO Y CAFETERÍA</b>	<p>Contrato de Aseo y Cafetería</p> <p>Formatos de seguimiento de limpieza GA03-F04</p>	<p>En esta etapa se administran los servicios de aseo y cafetería de la SIC, los cuales son brindados por la empresa contratada. Comprende las siguientes actividades:</p> <ul style="list-style-type: none"> <li>- Realizar solicitud de insumos de aseo y cafetería.</li> <li>- Realizar el servicio de cafetería</li> <li>- Realizar el seguimiento de limpieza.</li> <li>- Realizar servicio de fumigación.</li> </ul>	<p>Coordinador Grupo de Trabajo de Servicios Administrativos y Recursos Físicos</p> <p>Funcionario y/o contratista Designado por el Coordinador Grupo de Trabajo de Servicios Administrativos y Recursos Físicos</p> <p>Personal contratista de aseo</p>	<p>Formatos diligenciados visto bueno del seguimiento <b>del Funcionario y/o contratista designado GA03-F04</b></p>
8	<b>GESTIONAR EL SERVICIO DE PARQUEADERO</b>	<p>Solicitud del funcionario y/o contratista de la SIC - Herramienta Aranda</p> <p>Formato Control de ingreso y salida de Bicicletas GA03-F16</p>	<p>En esta etapa se administra la asignación de cupos de parqueadero para los funcionarios y/o contratistas de la entidad en las instalaciones de la sociedad hotelera Tequendama y sede alterna. Comprende las siguientes actividades:</p> <ul style="list-style-type: none"> <li>- Gestionar la asignación de cupos para parqueadero de vehículos</li> <li>- Gestionar la asignación de cupos para parqueadero de bicicletas</li> </ul>	<p>Coordinador Grupo de Trabajo de Servicios Administrativos y Recursos Físicos</p> <p>Funcionario y/o contratista Designado por el Coordinador Grupo de Servicios Administrativos y Recursos Físicos</p> <p>Funcionario y/o contratista solicitante</p>	<p>Por medio de la herramienta Aranda Correo electrónico informando la respuesta a la solicitud</p> <p>Formatos diligenciados del Control de ingreso y salida de Bicicletas GA03-F16</p>

## 7 DESCRIPCIÓN DE ETAPAS Y ACTIVIDADES

### 7.1 ETAPA 1: TRAMITAR Y ATENDER SOLICITUDES DE SERVICIOS ADMINISTRATIVOS POR LA HERRAMIENTA ARANDA

	<b>PROCEDIMIENTO SERVICIOS ADMINISTRATIVOS</b>	Código: GA03-P01
		Versión: 6
		Página 15 de 53

Atendiendo las disposiciones legales y de conformidad con las funciones asignadas a la Secretaria General en relación con la administración y control de los bienes y servicios de la Superintendencia de Industria y Comercio, se ha dispuesto la herramienta Aranda (Circular interna 005 del 1 de marzo 2018), como el único medio para atender solicitudes de los funcionarios y contratistas de la Entidad en los servicios de asignación tarjetas de acceso, servicios gestión de equipos ofimáticos, gestión de parqueadero, inventario de recursos físicos (mobiliario), préstamo salón cafetería, reserva de salas, solicitud de carnet, solicitud de insumos de aseo y cafetería, solicitud de insumos papelería (esta solicitud se ha modificado bajo la Circular Interna **007 del 25 de marzo de 2022**, solicitud de servicios de mantenimiento y solicitud permiso de ingreso.

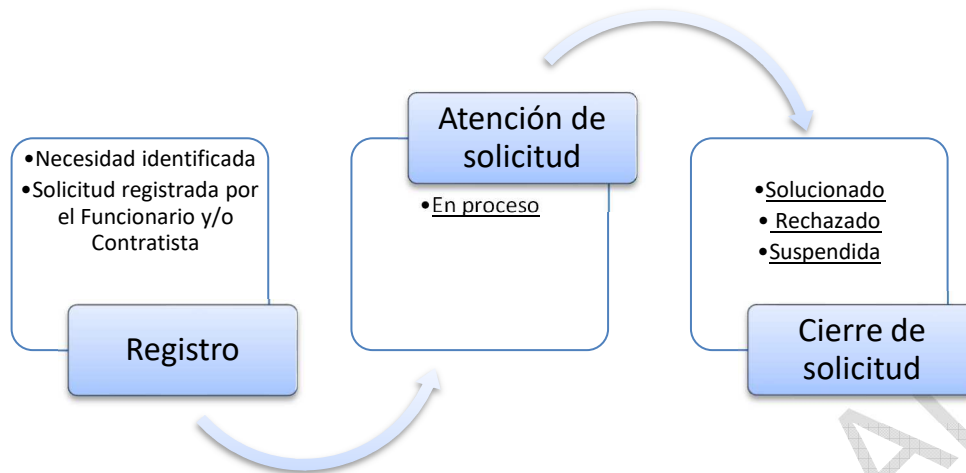
Los servicios que se pueden solicitar en la Herramienta Aranda son:

- Asignación de tarjetas de acceso (asignación y reposición en caso de pérdida).
- Gestión de equipos (Actualizar, entregar, reintegrar, trasladar y salida de equipos)
- Gestión de parqueadero (Asignar cupo, codificar placas, modificar compañero, liquidar contrato y solicitar parqueadero para bicicleta).
- Inventario recursos físicos (Mobiliario) (Actualizar inventario, entrega, reintegro, salida y traslado de bienes).
- Préstamo de cafetería.
- Reserva de salas.
- Solicitud de carné (elaboración de carné institucional).
- Solicitud de servicios de mantenimiento (Reparaciones locativas, reparaciones mobiliario y otro).
- Solicitar permiso de ingreso.

#### 7.1.1 Tramitar Solicitudes por la Herramienta Aranda

Para tramitar las solicitudes es necesario: identificar la necesidad y registrarla en el aplicativo Aranda, de allí, el área encargada la procesará y una vez atendida se enviará una respuesta cerrando la solicitud realizada, como se muestra en la gráfica No. 1.





**Gráfica No.1:** Proceso de solicitudes por Aranda

Tabla No. 1 Proceso de solicitud por Aranda

<b>REGISTRO DE SOLICITUD:</b>	Es la acción de ingresar las necesidades y/o solicitudes de servicios administrativos en la herramienta Aranda, por el funcionario y/o contratista designado en cada una de las áreas de la Entidad.
<b>ATENCIÓN DE SOLICITUD:</b>	<p>Una vez registrada la solicitud, el funcionario y/o contratista del GTSAyRF que tiene designada la actividad recibe un correo electrónico de manera automática con la información de la solicitud para atender, la cual se registra en estado de <b>“Proceso”</b>.</p> <p>Es así que a partir de la categorización la herramienta Aranda aplica la parametrización de atención en tiempos que se tenga asignado al servicio administrativo.</p> <p><b>Ver Estado de la herramienta Aranda</b>  <b>Ver Tiempo de atención y solución de solicitudes</b></p>
<b>CIERRE DE SOLICITUD</b>	<p>Una vez verificada la información y viendo la disponibilidad de los recursos, insumos o elementos para atenderá el caso y pasará a estado de <b>“Solucionado”</b>, de no ser así, pasará a estado de <b>“Rechazado”</b> y se cerrará el caso.</p> <p>No obstante, cuando no se cuente con la disponibilidad de estos para atender la solicitud, el especialista encargado la categorizará como <b>“suspendida”</b> hasta que se dé solución al caso.</p>

	<b>Ver Estado de la herramienta Aranda</b>
--	--

**Tabla No. 2 Estado de la herramienta Aranda**

NO.	ESTADO EN LA HERRAMIENTA ARANDA	DESCRIPCIÓN OFICINA DE TECNOLOGÍA E INFORMÁTICA
1	REGISTRADO	Estado cuando el usuario crea el caso, es asignado al especialista y se le asigna el número de caso.
2	EN PROCESO	El especialista ya recibió el requerimiento y lo está gestionando.
3	SOLUCIONADO	El especialista ya le dio solución al requerimiento, independientemente si fue atendido dentro del tiempo establecido (ANS).
4	RECHAZADO	Estado que asigna un especialista en el momento que exista alguna razón para no dar una solución definitiva al caso o que no cumpla con el tipo de requerimiento.
5	SUSPENDIDO	Estado temporal en el cual se detiene el tiempo para poder subsanar diferentes situaciones (Falta de información, complemento de información, etc). En ambos sentidos tanto para especialista como para el usuario solicitante existe la opción de crear una nota para subsanar la información pertinente.

### Tiempo atención y solución de solicitudes

Cada uno de los servicios tiene parametrizado un tiempo de atención y un tiempo de solución (los días están calculados por las horas laborales) representado en el siguiente cuadro:

**Tabla No. 3 Tiempos**

No.	SERVICIO	TIEMPO DE ATENCIÓN	TIEMPO DE SOLUCIÓN
1	Mantenimiento Locativo	7200 min (120 Horas) 15 días	3840 min (64 Horas) 8 días
2	Reserva de Salas	120 min (2 Horas)	240 min (4 Horas)
3	Solicitud permiso de ingreso	120 min (2 Horas)	240 min (4 Horas)
4	Solicitud de carné	30 min	960 min (16 Horas) 2 días

**Tabla No. 3 Tiempos**

No.	SERVICIO	TIEMPO DE ATENCIÓN	TIEMPO DE SOLUCIÓN
5	Asignación tarjeta de acceso	480 min (8 horas)	7200 min (120 Horas) 15 días
6	Inventario Recursos Físicos	480 min (8 horas)	3840 min (64 Horas) 8 días
7	Gestión de equipos ofimáticos	7200 min (120 Horas) 15 días	3840 min (64 Horas) 8 días
8	Solicitud de Insumos de Aseo y Cafetería	7200 min (120 Horas) 15 días	1920 min (32 Horas) 8 días
9	Préstamo de Cafetería	120 min (2 Horas)	240 min (4 Horas)
10	Gestión de Parqueadero	30 min	1440 min (24 Horas) 3 días

**Nota 1:** Los tiempos que se encuentran parametrizados en la herramienta Aranda fueron acordados por especialistas asignados a la actividad y OTI, aprobados por el Coordinador del GTSaYRF y autorizados por la Dirección Administrativa.

#### 7.1.2 Registrar las Solicitudes en la Herramienta Aranda


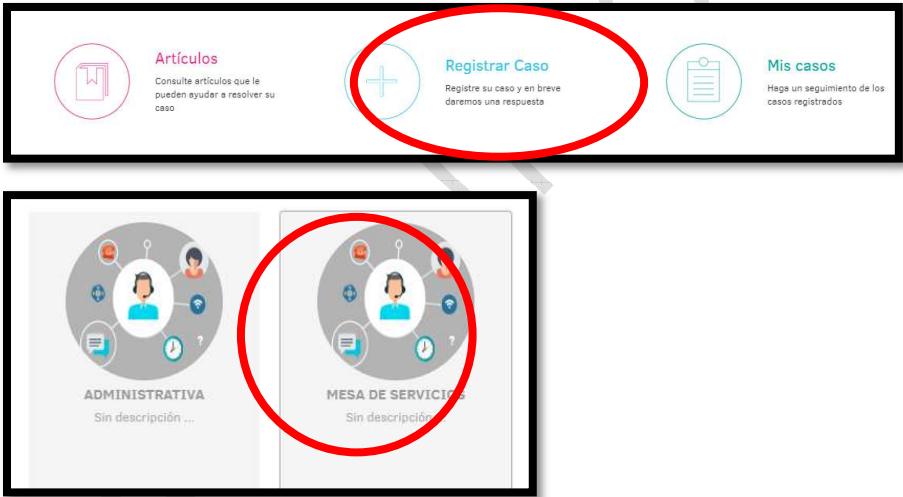
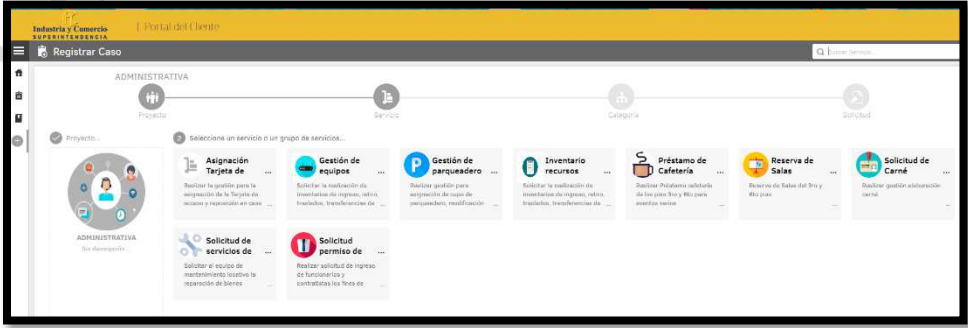
No todos los funcionarios y contratistas pueden registrar una solicitud en la herramienta Aranda, existe en cada área una persona asignada (enlace) para registrar la solicitud (la OTI, cuenta con el listado de personas que tienen el permiso).

No obstante, solo estarán habilitados los servicios de Asignación de tarjeta de acceso y reposición Solicitud de carné para todos los funcionarios.

A continuación, se describen los pasos para registrar las solicitudes en la Herramienta Aranda:

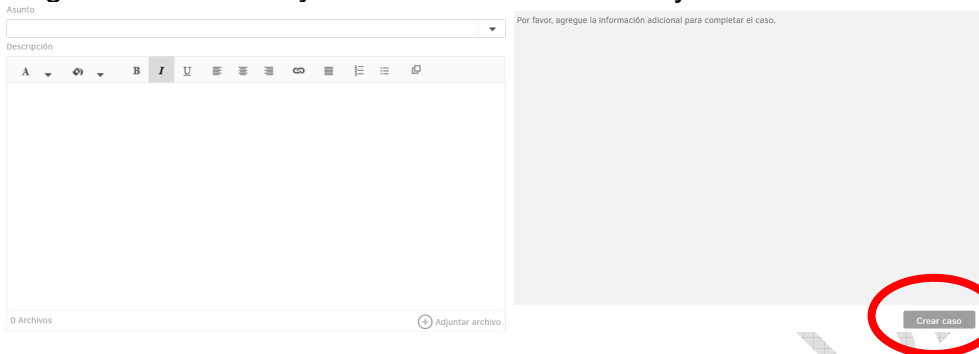
**Tabla No. 4 Registro de solicitudes en Aranda**

PASO	PROCESO PARA EL REGISTRO DE SOLICITUDES
1	Ingrese a INTRASIC y localice el icono de la herramienta Aranda e ingresar usuario y contraseña (corresponden a los mismos del correo electrónico de la ENTIDAD).

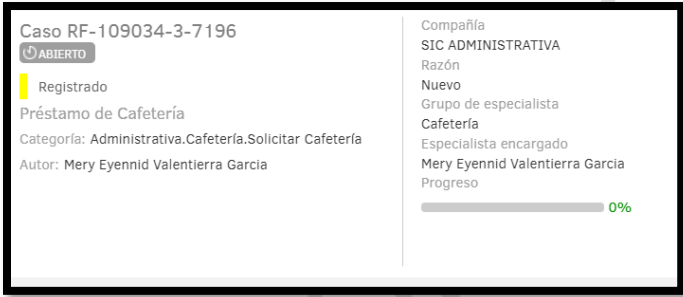
	
2	<p>Ingrese al icono de <u>REGISTRAR CASO</u> e ingrese al icono <u>ADMINISTRATIVA</u></p> 
3	<p>Registrar la solicitud según la necesidad:</p> 

4

Diligenciar el asunto y la información solicitada y crear caso.



El sistema le asignará un número a su caso para que realice el seguimiento de la solicitud, información que también se enviara al correo de la persona que realizó la solicitud.



**Nota 2:** Las solicitudes registradas en la herramienta Aranda, se podrán consultar en “Mis Casos”, y ver el estado de la solicitud y la solución del mismo.

## 7.2 ETAPA 2: SOLUCIONAR NECESIDADES DE MANTENIMIENTO LOCATIVO

### 7.2.1 Realizar Recorridos de Inspección

Como parte del mantenimiento locativo, el GTSaYRF cuenta con **un** equipo el cual está conformado por funcionarios y/o contratistas, quienes realizan un recorrido cada 15 días por los **diferentes** pisos **donde se encuentran ubicadas las oficinas de la SIC en su sede central** se revisarán el estado general de los sistemas hidráulicos, eléctricos, puestos de trabajo y demás aspectos locativos para su óptimo funcionamiento, en el formato Servicios de Mantenimiento Inspecciones GA03-F01 se registran las necesidades identificadas durante la inspección **y una (1) vez al mes dentro del mismo formato se registra el estado de las luces de emergencia.**

 <b>Industria y Comercio</b> <b>SUPERINTENDENCIA</b>	<b>PROCEDIMIENTO SERVICIOS ADMINISTRATIVOS</b>	Código: GA03-P01
		Versión: 6
		Página 21 de 53

**Nota 3:** El formato de servicios de Mantenimiento Inspecciones GA03-F01, se diligenciará en soporte electrónico.

### 7.2.2 Dar Trámite a las Necesidades por Inspección

El Coordinador del GTSayRF, designa un funcionario y/o contratista para que realice el registro de las necesidades que se observaron en la inspección, **en el formato de servicios de Mantenimiento Inspecciones GA03-F01.**

- Una vez revisadas las necesidades, tanto por el Coordinador del GTSayRF como por el designado, se centraliza un listado de necesidades para priorizarlas **teniendo en cuenta el cronograma de mantenimiento.**
- 
- Seguidamente, se hace la solicitud al contratista de mantenimiento respectivo para que este la tenga en cuenta dentro de su programación y sea ejecutada oportunamente.

Las solicitudes de mantenimiento al contratista de cada vigencia se notificarán vía correo electrónico para su correspondiente ejecución, cuyo seguimiento se hará por el supervisor del contrato y sus apoyos del GTSayRF.

***Las necesidades que surjan durante el tiempo que no exista un contrato de mantenimiento locativo en ejecución, serán atendidos con los recursos de la caja menor, previo visto bueno y viabilidad del Director Administrativo; si no es procedente, la gestión de la necesidad se programará la ejecución hasta que se cuente con el contrato de mantenimiento en curso.***

### 7.2.3 Tramitar las Solicitudes de los Funcionarios y/o Contratistas registradas en la herramienta ARANDA.

El Coordinador del GTSayRF designa un funcionario y/o contratista, para que realice el seguimiento **y gestión** continuos a las solicitudes de Servicios de Mantenimiento recibidas por la herramienta Aranda.

Cuando un funcionario y/o contratista, requiera de la prestación de un servicio de mantenimiento (Reparaciones locativas, reparaciones mobiliario **entre** otros), deberá registrar el caso siguiendo lo indicado en el numeral 7.1.2 REGISTRAR LAS SOLICITUDES EN LA HERRAMIENTA ARANDA. Esta solicitud se direcciona automáticamente al GTSayRF en donde el funcionario y/o contratista encargado clasificará por el tipo de mantenimiento según lo establecido en el Instructivo de mantenimiento preventivo y correctivo de bienes muebles e inmuebles GA03-I02 - numeral 4.5.

 <b>Industria y Comercio</b> <b>SUPERINTENDENCIA</b>	<b>PROCEDIMIENTO SERVICIOS ADMINISTRATIVOS</b>	Código: GA03-P01
		Versión: 6
		Página 22 de 53

Así mismo, comunicará por medio de correo electrónico la solicitud al contratista de mantenimiento locativo vigente, describiendo la necesidad del servicio y acordando el tiempo de la ejecución, una vez identificado el tipo de mantenimiento.

El contratista de mantenimiento locativo deberá realizar los siguientes pasos:

- Enviar **al coordinador** para que realice la valoración de la solicitud, él o los funcionarios designados para el apoyo de supervisión del contrato de mantenimiento locativo, definirán las acciones a tomar.
- Realizar una programación para que el servicio sea ejecutado oportunamente.
- Realizar la entrega de la **adecuación** o servicio a los funcionarios asignados para el apoyo de la supervisión del contrato, para que realicen la verificación de la calidad, óptimo funcionamiento **y recibo a** satisfacción de la solicitud, para la correspondiente facturación.
- Reportar las actividades realizadas, **mediante el informe mensual requerido al contratista.**

***Las necesidades que surjan durante el tiempo que no exista un contrato de mantenimiento locativo en ejecución, serán solventadas con los recursos de la caja menor, previo visto bueno y viabilidad del Coordinador del GTSAyRF; si no es procedente, la gestión de la necesidad se programará la ejecución hasta que se cuente con el contrato de mantenimiento en curso.***

**Nota 4:** El funcionario y/o contratista designado del GTSAyRF, **una vez ejecutada la adecuación o servicio**, deberá cambiar el estado de la solicitud en la herramienta Aranda a solucionado, dando respuesta al usuario solicitante **cerrando así el caso.**

### **7.3 ETAPA 3: PRESTAR SALAS DE JUNTAS, CAPACITACIÓN Y CAFETERÍAS**

#### **7.3.1 Identificar Salas por Dependencias**

La Entidad cuenta con salas de audiencias, de juntas y de capacitaciones, las cuales están a cargo de las dependencias por directriz del Superintendente, estas se encuentran distribuidas de la siguiente manera:

- Las salas de capacitación y de juntas de los pisos 3er y 6to son responsabilidad del Coordinador del GTSAyRF y están a cargo de la secretaria de la Dirección Administrativa.



 <b>Industria y Comercio</b> <b>SUPERINTENDENCIA</b>	<b>PROCEDIMIENTO SERVICIOS ADMINISTRATIVOS</b>	Código: GA03-P01
		Versión: 6
		Página 23 de 53

- La sala de capacitación y salas de juntas de la sede alterna son responsabilidad del Coordinador del GTSayRF y están a cargo de la secretaria de la Dirección Administrativa.
- Las salas del 4to piso están bajo la coordinación de las Delegaturas de Protección del Consumidor (ala sur) y Asuntos Jurisdiccionales (ala norte) a cargo de las secretarías de las Delegaturas.
- ***Las salas del 5to piso están bajo la coordinación de la Delegatura para la Propiedad Industrial, a cargo de la secretaria del despacho de la Delegatura.***
- Las salas del 10mo piso son coordinadas por la Oficina Asesora Jurídica (ala sur), a cargo de la secretaria y la Delegatura para la Protección de la Competencia (sala norte), a cargo de la secretaria del Superintendente.
- Las salas de audiencias ubicadas en el 6to piso, están bajo la coordinación de la Delegatura para Asuntos Jurisdiccionales, a cargo de la secretaria del despacho de la Delegatura.
- Las salas de audiencias del mezzanine (segundo piso), son coordinadas por la Delegatura para la Protección de la Competencia a cargo de la secretaria del despacho de la Delegatura.

De acuerdo con la anterior asignación, el inventario de los bienes muebles que se encuentran dentro de las salas, estarán a cargo de las secretarías de cada área o dependencia, quienes deben tener el control del uso y cuidado que se dé al mismo.

**Nota 5:** Dentro del manejo adecuado de las salas está prohibido retirar los muebles y elementos hacia otras áreas de la Entidad, debido a que afectaría el inventario de cada una.

### **7.3.2 Identificar Equipos y Capacidad de las Salas y Cafeterías**

La Superintendencia de Industria y Comercio cuenta con tres (3) salas de capacitación, doce (12) salas de juntas y veintitrés (23) salas de audiencias, las cuales tienen las siguientes características:

**Tabla No. 5 Características de las salas**

SEDE	PISO	SALA	CAPACIDAD (PERSONAS)	EQUIPOS DISPONIBLES
SIC Edificio Bochica	2 Mezzanine	Una (1) sala de audiencias principal	62	Micrófonos, TV, Computador, Sistema de sonido.
		Tres (3) salas de audiencias (virtuales)	3	Computador, TV
		Cuatro (4) salas de audiencias	12	micrófonos, sistema de sonido, TV
	3	Una (1) de Capacitación	50	Video beam, computador
		Una (1) sala de juntas	10	Video beam, ventilador
	4	Una (1) sala de juntas	10	Video beam
		Una (1) sala de juntas	10	Video beam
	5	Una (1) sala de juntas	10	Video beam
		Una (1) sala de juntas	10	Video beam
	6	Una (1) sala de Capacitación	40	Video beam
		Una (1) sala de juntas	10	Video beam
		Una (1) sala de juntas	10	Video beam
	10	Una (1) sala de juntas – Superintendente	12	Video beam, teléfono, TV
		Una (1) sala de juntas	10	Video beam
		Una (1) sala de juntas	10	Video beam
SIC Sede alterna	3	Una (1) de Capacitación	30	Video beam
	5A	Una (1) sala de juntas	12	N/A
		Una (1) sala de juntas	6	N/A

Así mismo, **en la sede central de la SIC** las cafeterías cuentan con la siguiente capacidad:

**Tabla No. 6 Características de las cafeterías**

SEDE	PISO	CAPACIDAD
		NÚMERO DE SILLAS
SIC Edificio Bochica	3	48
	6	104

### 7.3.3 Reservar Salas de Juntas y Capacitación 3er Piso, 6to Piso y Sede Alterna.

El funcionario y/o contratista designado por el Coordinador del GTSaYRF, será el encargado de disponer de las salas de juntas y de capacitaciones de los pisos 3ro, 6to y Sede Alterna, y deberá llevar un registro de reserva de las salas en el calendario del correo electrónico destinado para la programación.

Cuando un funcionario y/o contratista requiera el servicio de préstamo de sala deberá, registrar el caso siguiendo lo indicado en el numeral 7.1.2 REGISTRAR LAS SOLICITUDES EN LA HERRAMIENTA ARANDA. Ubicar el enlace RESERVA DE SALAS. Esta solicitud se direcciona automáticamente al GTSaYRF.

Al diligenciar la solicitud deberá describir la siguiente información:

DÍA	HORA	TEMA	NÚMERO DE ASISTENTES

Para programación de talleres, inducciones y capacitaciones de más de una fecha, se deben solicitar en la última semana de cada mes.

Con el fin de que el funcionario y/o contratista asignado tenga el tiempo para realizar la reserva o dar opciones de cambio, de ser necesario, se deberá tener en cuenta lo siguiente:

- Se realiza reserva de salas únicamente de seis (6) fechas por mes de programación.
- No se podrán solicitar o reservar de las salas de juntas y de capacitaciones por periodos bimensual, trimestral o semestral, dada la cantidad de solicitudes de las salas en la SIC.
- Si el área, funcionario y/o contratista que reservó la sala ya no la necesita, se deberá realizar la cancelación de la reserva vía correo electrónico, con un día de antelación, así se le dará la opción a otra dependencia de la utilización de las mismas.
- El funcionario y/o contratista solicitante será responsable por el buen uso, custodia y seguridad de los elementos que encuentre en la sala.
- El funcionario y/o contratista solicitante y responsable, al término de la reunión devolverá la sala en las mismas condiciones en que las que se le entregó. Así

 <b>Industria y Comercio</b> <b>SUPERINTENDENCIA</b>	<b>PROCEDIMIENTO SERVICIOS ADMINISTRATIVOS</b>	Código: GA03-P01
		Versión: 6
		Página 26 de 53

mismo, deberá entregar y firmar el formato “Entrega y recepción de salas, juntas, capacitación” GA03-F07, el cual, será verificado por el personal de vigilancia y seguridad privada de cada piso.

- El servicio de cafetería en las reuniones y capacitaciones debe ser solicitado previamente al inicio de la capacitación al GTSaYRF, esta será atendida por el personal de cafetería que se encuentre disponible.
- Se debe realizar la cancelación de la reserva vía correo electrónico, con un día de antelación, así se le dará la opción a otra dependencia de la utilización de las mismas.

El funcionario y/o contratista designado del GTSaYRF, una vez recibida la solicitud por la herramienta Aranda, deberá realizar los siguientes pasos:

- Verifica la disponibilidad de salas teniendo en cuenta la información del solicitante, realiza el registro de la reserva de la sala en el calendario del correo electrónico destinado para la programación; en caso de que no exista disponibilidad en el horario de la reserva, se comunicará con el solicitante para indicarle la disponibilidad existente y la opción de cambio de horario, de esta manera se dará solución a dicho requerimiento.
- De no estar disponible la sala y/o al no aceptar la propuesta de disponibilidad, se rechaza dicha solicitud al solicitante a través de la herramienta Aranda.
- Entregar diariamente el listado de reservas de salas a los supervisores de vigilancia y aseo.
- La empresa de vigilancia y seguridad privada, de los pisos 3ro, 6to y Sede Alterna, realizan la apertura de la sala y la entrega del inventario de acuerdo con el listado de reservas, y diligencian el formato de “Entrega y recepción de salas, juntas, capacitación” GA03-F07. Los formatos son conservados por la empresa de vigilancia, cumpliendo con las funciones asignadas dentro del contrato celebrado con la Entidad.
- El personal de aseo asignado al piso 3ro, 6to y Sede Alterna, realizarán las labores de aseo una vez terminada cada reunión e informará al vigilante para que realice el cierre de la misma.

#### **7.3.4 Reservar Cafeterías**

El funcionario y/o contratista designado por el Coordinador del GTSaYRF, será el encargado de disponer y controlar las cafeterías de la sede principal.

	<b>PROCEDIMIENTO SERVICIOS ADMINISTRATIVOS</b>	Código: GA03-P01
		Versión: 6
		Página 27 de 53

Cuando un funcionario y/o contratista requiera el *servicio de préstamo de cafetería* deberá, registrar el caso siguiendo lo indicado en el numeral 7.1.2 REGISTRAR LAS SOLICITUDES EN LA HERRAMIENTA ARANDA. Ubicar el enlace PRÉSTAMO DE CAFETERÍA. Esta solicitud se direcciona automáticamente al GTSaYRF.

Al diligenciar la solicitud deberá describir la siguiente información:

DÍA	HORA	TEMA	NÚMERO DE ASISTENTES

- El horario de disponibilidad de las cafeterías será de 08:00 a.m. a 11:30 m. y de 02:30 p.m. a 05:00 p.m.
- El funcionario y/o contratista asignado del GTSaYRF para la recepción de a través de la herramienta Aranda, verifica la disponibilidad y de no estar disponible la cafetería se rechazará dicha solicitud al solicitante a través de la herramienta Aranda.

#### **7.4 ETAPA 4: TRAMITAR SOLICITUDES DE INGRESO O RETIRO DE BIENES DE LAS INSTALACIONES DE LA ENTIDAD**

Los bienes de propiedad de la SIC, sólo podrán ser retirados con causa justificada, específicamente por tres motivos y se deben gestionar a través de la herramienta Aranda, almacén realiza la verificación en el inventario y a su vez, autoriza la salida con visto bueno del Coordinador del GTSaYRF.

- Actividades laborales (eventos, capacitaciones, exposiciones, teletrabajo, trabajo en casa, visitas, etc.).
- Asuntos de mantenimiento o garantía.
- Baja de bienes.

##### **7.4.1 Tramitar Solicitudes de Retiro de Bienes de la Entidad o *bienes de propiedad del funcionario a contratista.***

Cuando se requiera retirar un bien de la entidad, se deben desarrollar las siguientes actividades:

- La solicitud de retiro de elementos de la entidad debe estar autorizada por Delegados, Asesores, Jefes de Oficina, Directores y Coordinadores de Grupo.

 <b>Industria y Comercio</b> <b>SUPERINTENDENCIA</b>	<b>PROCEDIMIENTO SERVICIOS ADMINISTRATIVOS</b>	Código: GA03-P01
		Versión: 6
		Página 28 de 53

- Cuando un funcionario y/o contratista requiera el servicio de retiro de bienes de la Entidad, deberá registrar el caso siguiendo lo indicado en el numeral 7.1.2 REGISTRAR LAS SOLICITUDES EN LA HERRAMIENTA ARANDA. Ubicar el enlace SOLICITAR PERMISO DE INGRESO O RETIRO. Esta solicitud se direcciona automáticamente al GTSaYRF. A esta solicitud se deberá adjuntar el formato Ingreso o retiro de bienes GA03-F05, debidamente diligenciado y firmado.
- Se debe indicar dependencia y piso, las causas por las cuales se retira el bien, descripción de los elementos y número de placa, el nombre de quien lo retira con número de documento de identidad, y la fecha de salida, ingreso o devolución del bien. En caso de ser retiro por baja de bienes, ver Procedimiento Administración de Bienes Devolutivos y de Consumo GA02-P01.
- Posteriormente el funcionario designado del Almacén realiza la verificación del bien a retirar en el inventario y autoriza el retiro del elemento con visto bueno del coordinador del GTSaYRF, genera un memorando, donde informa y autoriza la salida a la administración de la Caja de Retiro de las Fuerzas Militares - CREMIL, y pone en conocimiento de las dos empresas de vigilancia (SIC y CREMIL) el evento.
- El personal de vigilancia privada de la SIC, debe diligenciar la minuta de la empresa de vigilancia al momento del retiro, previa revisión del memorando de la orden de autorización de salida.
- Al momento del ingreso del bien, el funcionario y/o contratista que lo retiró debe informar al personal de vigilancia, quienes verificarán el ingreso del bien frente al registro interno (libro de minuta).
- ***Solo se puede ingresar y retirar de las instalaciones de la SIC, los bienes personales que se encuentren registrados internamente (libro de minutas) que, para el efecto tiene la empresa de vigilancia, para lo cual se deben desarrollar las siguientes actividades:***
- ***Sí un funcionario y/o contratista, requiere temporalmente ingresar o retirar de cualquiera de las sedes un elemento de su propiedad, debe informar al personal de seguridad al momento del ingreso, para su posterior retiro.***
- ***El personal de vigilancia debe registrar en los libros dispuestos para tal fin, la descripción del bien, la hora de ingreso y de salida, adicional la firma del propietario al momento del ingreso y de la salida.***

 <b>Industria y Comercio</b> <b>SUPERINTENDENCIA</b>	<b>PROCEDIMIENTO SERVICIOS ADMINISTRATIVOS</b>	Código: GA03-P01
		Versión: 6
		Página 29 de 53

- *En caso que al momento del retiro del bien, el personal de vigilancia no encuentre registro del ingreso, el vigilante debe informar al Coordinador del GTSayRF, para que revise, valide e informe si el bien que se pretende retirar hace parte o no del inventario de bienes de la SIC.*
- *De no hacer parte del inventario de bienes de la Entidad, el Coordinador del GTSayRF, informa tanto a la empresa de vigilancia de la SIC, como a la empresa de vigilancia de la Caja de Retiro de las Fuerzas Militares - CREMIL, para que el retiro sea permitido por medio de un memorando dirigido a la administración de esta última Entidad.*

#### **7.4.2 Tramitar Solicitudes de traslado de expedientes:**

**Cuando se requiera trasladar expedientes o documentos institucionales fuera de la sede centro, se deben desarrollar las siguientes actividades:**

- *La solicitud de traslado de expedientes fuera de la sede centro debe estar autorizada por Delegados, Asesores, Jefes de Oficina, Directores y Coordinadores de Grupo.*
- *Cuando un funcionario y/o contratista requiera el servicio de traslado de expedientes o documentos instituciones fuera de sede centro, deberá registrar el caso siguiendo lo indicado en el numeral 7.1.2 REGISTRAR LAS SOLICITUDES EN LA HERRAMIENTA ARANDA. Ubicar el enlace SOLICITAR TRASLADO DE EXPEDIENTES. Esta solicitud se direcciona inicialmente automáticamente al GTGDA. A esta solicitud se deberá adjuntar el formato Registro expedientes para traslado fuera de la sede centro GA03-F18 debidamente diligenciado y firmado.*
- *Se debe indicar dependencia, nombre del jefe que lo aprueba, nombre de la persona que realizara el traslado, cargo, fecha de salida, N° caso Aranda de salida, fecha de devolución y el número de caso Aranda de devolución, total de expedientes a trasladar, total de carpetas a trasladar, número de expediente, carpeta o tomo, folios por carpeta o tomo, anexos o pruebas.*
- *Posteriormente el funcionario designado del Grupo de Gestión Documental y Archivo realiza la verificación de los expedientes a trasladar, diligencia su nombre y firma dando aprobación de los documentos a trasladar, y autoriza el traslado, Aranda remite la aprobación al grupo de Servicios Administrativos y Recursos Físicos para que se tramite un memorando, donde informa y autoriza la salida a la administración de la*



 <b>Industria y Comercio</b> <b>SUPERINTENDENCIA</b>	<b>PROCEDIMIENTO SERVICIOS ADMINISTRATIVOS</b>	Código: GA03-P01
		Versión: 6
		Página 30 de 53

***Caja de Retiro de las Fuerzas Militares - CREMIL, y pone en conocimiento de las dos empresas de vigilancia (SIC y CREMIL) el evento.***

- ***El personal de vigilancia privada de la SIC, debe diligenciar la minuta de la empresa de vigilancia al momento del retiro, previa revisión del memorando de la orden de autorización de salida.***
- ***Al momento de la devolución de los expedientes, el funcionario y/o contratista que los retiró debe hacer la solicitud por Aranda de la devolución informar al personal de vigilancia, quienes verificarán el ingreso de los expedientes al registro interno (libro de minuta).***

## **7.5 ETAPA 5. ADMINISTRAR EL MANEJO Y USO DE VEHÍCULOS OFICIALES**

La coordinación, administración y control general de los vehículos es responsabilidad de la Dirección Administrativa y/o del Coordinador del GTSayRF.

### **LINEAMIENTOS SOBRE USO Y RESPONSABILIDADES DE LOS VEHÍCULOS**

#### **Clasificación de vehículos oficiales**

**A. Vehículos de representación:** *Pertenecen a esta categoría los destinados al uso o servicio en forma personal y permanente del Superintendente, la Secretaría General, los Superintendentes Delegados, por tanto están bajo su control. . Sus características son: (I) No necesariamente deberán usar insignias o logotipos (ii); Estarán sujetos a control sobre kilometraje recorrido; (iii) Deberán ser utilizados exclusivamente, en cada caso, por el servidor a que este designado y en funciones de la entidad y (iv) Pueden ser conducidos por los Directivos a los que les estén asignados, caso en el cual responderán por su custodia; (v) Al finalizar el trabajo deberán quedar guardados en los lugares autorizados.*

*Los de representación forman parte del esquema de seguridad de cada Directivo que lo tenga asignado y durante sus desplazamientos se considerarán como vehículos escoltas de las personas a quienes se les haya entregado su uso.*

**B. Vehículos de operación o de servicio general:** *Son aquellos que se emplean para el cumplimiento de actividades cotidianas de la SIC, servicios regulares y satisfacción de necesidades ordinarias propias de las diferentes dependencias de la SIC. Estos vehículos están bajo el*

 <b>Industria y Comercio</b> <b>SUPERINTENDENCIA</b>	<b>PROCEDIMIENTO SERVICIOS ADMINISTRATIVOS</b>	Código: GA03-P01
		Versión: 6
		Página 31 de 53

***control y disposición de la Dirección Administrativa en la cual se programan los servicios de transporte, sin perjuicio de la custodia de la dependencia a quien expresamente autorice aquella, para la ejecución del respectivo servicio o programa.***

***Estarán sometidos a las siguientes regulaciones: (i) No podrán ser asignados a ningún servidor en particular; (ii) Portarán obligatoriamente placas oficiales; (iii) Al finalizar el trabajo deberán quedar guardados en los lugares autorizados; (iv) Las solicitudes para su uso deberán presentarse con tres (3) días de antelación, ante la Dirección Administrativa salvo situaciones especiales de vehículos asignados a dependencias para tareas específicas, con cronogramas internos programados, para los cuales se realizará la solicitud debidamente justificada con mínimo (5) días de antelación que permitirá el alistamiento del vehículo y la programación del conductor en particular para la salidas en misión fuera del perímetro urbano de Bogotá; (v)Estarán sujetos a control sobre kilometraje recorrido.***

***Por necesidades del servicio, es posible que los vehículos de representación presten servicios de operación o servicios generales conforme con las instrucciones que emanen de la Secretaría General***

#### Responsabilidades

Los lineamientos relacionados con el manejo de los bienes muebles de la entidad están definidos en el procedimiento de administración de bienes devolutivos y de consumo GA02-P01 y/o las otras disposiciones que lo complementan, modifican o adicionen; donde establezcan las responsabilidades de los administradores y usuarios de estos activos.

#### Documentación

Es responsabilidad del conductor que tiene asignado el vehículo, verificar que éste cuente con los documentos vigentes: SOAT, revisión técnico-mecánica, póliza de seguros, licencia de tránsito. Debe verificar la fecha de vencimiento de estos documentos e informar al Coordinador del GTSayRF, por lo menos un mes antes dicha situación.

El funcionario y/o contratista asignado por el Coordinador del GTSayRF, es el responsable de tramitar la compra de la revisión técnico-mecánica, del seguro obligatorio de accidentes de tránsito (SOAT) y de la póliza de automóviles (todo riesgo) para todos los vehículos de propiedad y a cargo de la entidad.

 <b>Industria y Comercio</b> <b>SUPERINTENDENCIA</b>	<b>PROCEDIMIENTO SERVICIOS ADMINISTRATIVOS</b>	Código: GA03-P01
		Versión: 6
		Página 32 de 53

El Coordinador del GTSaYRF, verifica que los pagos se hayan efectuado y entrega los nuevos documentos al conductor del vehículo, guardando una copia en el archivo GTSaYRF, conforme a lo establecido en las TRD.

#### Pago de impuestos

El funcionario y/o contratista asignado por el Coordinador del GTSaYRF, es el responsable de tramitar el pago de los impuestos de acuerdo con las fechas establecidas.

#### Suministro y control de combustible

La Entidad **debe contar con** un contrato de suministro de combustible para los vehículos de su propiedad o a cargo, en el que se establece un cupo máximo de suministro de gasolina semanal por vehículo. Adicionalmente, la instalación de un chip en cada vehículo permite el control del suministro de combustible, y a través de éste, una vez abastecido el vehículo se obtiene una tirilla que contiene la información relacionada con los datos básicos del vehículo (placa, modelo), el kilometraje recorrido y la cantidad de combustible suministrado, entre otros.

**Quien conduzca vehículos oficiales de la SIC**, deben acercarse a la estación de servicio para el suministro de gasolina, y deben entregar al Coordinador del GTSaYRF o funcionarios y/o contratistas que él designe, la tirilla de control, para llevar los registros del consumo de combustible, versus kilometraje recorrido y generar los informes correspondientes.

#### Dotación de los vehículos

Es responsabilidad **Quien conduzca vehículos oficiales de la SIC** cerciorarse del óptimo estado del equipo de carretera. En caso de observarse un desperfecto que haga inoperable alguno o algunos de estos elementos, está en la obligación de informar al Coordinador del GTSaYRF, para obtener el adecuado reemplazo antes de movilizar el vehículo. Ver Instructivo Mantenimiento Preventivo y/o Correctivo del parque Automotor GA03-I01.

#### **Responsabilidades de quien conduzca un vehículo oficial de la SIC**

Para efectos del presente procedimiento, **quien conduzca un vehículo de propiedad y/o a cargo de la entidad**, debe cumplir con las siguientes responsabilidades:

- **Quien conduzca un vehículo oficial de la SIC** deben cumplir y ajustarse a las exigencias establecidas en el Código Nacional de Tránsito Terrestre contenido en la Ley 769 de 2002 o demás normas que la modifiquen, adicionen o sustituyan.
- Realizar una inspección diaria antes de iniciar las labores, de niveles de agua, refrigerante, líquido de frenos y aceite, posibles fugas, entre otros; así mismo, estado de las llantas, luces, espejos, vidrios y demás elementos que obstruyan una correcta visibilidad; y todo lo inherente al correcto funcionamiento; reportar oportunamente cualquier anomalía al Coordinador del GTSaYRF o el funcionario y/o contratista que el designe.
- Quien conduzca un vehículo oficial de la SIC debe tomar las precauciones pertinentes al conducir y estacionar el vehículo que utilice, de manera que no se presenten riesgos de accidentes o pérdidas.
- Informar oportunamente al Coordinador del GTSaYRF sobre la situación mecánica y ajuste del vehículo y sobre las rutinas de mantenimiento correctivo y preventivo que sean necesarias del vehículo a su cargo, con el fin de garantizar sus condiciones óptimas de operación.
- No transportar un número mayor de personas a las establecidas en la tarjeta de propiedad del vehículo.
- Abstenerse de permitir el uso del o los vehículos asignados a personas distintas a las autorizadas o ajenas al servicio.
- Acudir a los programas de capacitación y educación vial, que elabora el GTSaYRF y **SSST**.
- Usar el vehículo asignado únicamente para los fines oficiales.
- Concluidos los horarios de trabajo o cumplidas las comisiones designadas, estacionar el vehículo en los lugares previamente establecidos por el responsable del control vehicular para tales efectos.
- Mantener el vehículo en óptimas condiciones de limpieza aun cuando no sea posible hacer uso de los beneficios del contrato de lavados para este tipo de bienes, y funcionamiento revisando periódicamente los niveles de agua, líquido de frenos, aceite de motor y de la dirección hidráulica, presión de neumáticos, limpiadores y todo lo necesario para el adecuado funcionamiento y conservación del vehículo.

 <b>Industria y Comercio</b> <b>SUPERINTENDENCIA</b>	<b>PROCEDIMIENTO SERVICIOS ADMINISTRATIVOS</b>	Código: GA03-P01
		Versión: 6
		Página 34 de 53

- Presentar el vehículo asignado para la inspección correspondiente, en la fecha establecida por la Coordinación del GTSayRF **o el funcionario y/o contratista que el designe.**
- Abstenerse de reparar el vehículo por sí mismo o por interpuesta persona
- Abstenerse de desprender o sustituir cualquier parte integral del vehículo o modificar su estructura.
- Abstenerse de transitar con el vehículo fuera de la ciudad de Bogotá, con excepción de que así lo requiera la naturaleza del servicio y que cuente con autorización expresa del responsable del control vehicular para tal efecto.
- Responder de los daños causados al vehículo que tenga asignado por causa de su negligencia, inexperiencia, imprudencia, dolo o mala fe. Así mismo, responder de los daños a terceros, en su persona o en sus bienes, cuando no sean cubiertos por el seguro contratado por la Entidad.
- **Quien conduzca un vehículo oficial de la SIC** es el responsable del cumplimiento de las normas establecidas en el código Nacional de Tránsito vigente y demás, establecidas por el Gobierno Nacional, Departamental y Municipal. Las multas por infracciones a las normas serán canceladas por **quien conduzca** como directo responsable de la operación del vehículo y las infracciones en que incurra por la conducción del mismo.
- Mantener actualizados los documentos que se requieren para el cumplimiento de las funciones **y/o obligaciones** de conducción.
- **Quien conduzca un vehículo oficial de la SIC** debe abstenerse de fumar dentro del vehículo, se encuentre o no, en marcha.
- **Quien conduzca un vehículo oficial de la SIC**, que reciba tratamiento que implique el consumo de medicamentos, debe preguntar explícitamente al médico tratante, si dichos medicamentos interfieren o generan riesgo en la conducción de vehículos automotores. En caso positivo, debe hacerlo conocer a su superior inmediato y al Coordinador del GTSayRF, evitando conducir hasta que sea autorizado por el médico. Igualmente debe proceder en caso de intervenciones quirúrgicas que limiten la capacidad del conductor para realizar esta actividad.

En el evento de que un vehículo de propiedad y/o a cargo de la SIC, resulte involucrado en un accidente de tránsito, se **debe** proceder de la siguiente manera:

- Debe hacer todo lo que esté a su alcance para que las personas afectadas con el accidente reciban la atención médica adecuada y que los daños al vehículo no se empeoren.

	<b>PROCEDIMIENTO SERVICIOS ADMINISTRATIVOS</b>	Código: GA03-P01
		Versión: 6
		Página 35 de 53

- Comunicar de manera inmediata a la compañía de seguros para que le preste la asistencia legal necesaria y al Coordinador del GTSaYRF.
- Esperar a la autoridad **de tránsito** para que, **realice** el levantamiento del croquis del accidente, en donde sea posible hacerlo. No mover el vehículo accidentado, salvo autorización dada por las autoridades competentes, cuando estas intervengan. Al igual que, colaborar con la autoridad para que se le hagan los exámenes requeridos (por ejemplo, alcoholemia).
- Diligenciar el Formato Único de Reporte de Incidente Vehicular GA03-F11
- Presentar un informe detallado de los acontecimientos al Coordinador del GTSaYRF.

En el caso de golpes leves, rayones, hurtos o cualquier otro evento de **menor** gravedad, deberá reportarlo al Coordinador del GTSaYRF o al funcionario **y/o contratista** que el designe, adjuntando reporte por escrito del evento con el fin de analizar el grado de responsabilidad **sobre quien conduce**.

#### 7.5.1 Realizar Mantenimiento Vehículos

La SIC no cuenta con la infraestructura ni con el personal idóneo para llevar a cabo el mantenimiento preventivo y correctivo de su parque automotor, la entidad **debe contar con un contrato de mantenimiento de vehículos** (personas jurídicas o naturales), exigiendo que cuente con personal idóneo, con la tecnología adecuada, en instalaciones construidas para la prestación de este servicio y guiado por el protocolo y recomendaciones de los fabricantes de los vehículos.

**Quien conduzca un vehículo oficial de la SIC** debe seguir los lineamientos que se encuentran descritos en el Instructivo Mantenimiento Preventivo y/o Correctivo del parque Automotor GA03-I01.

Para los vehículos nuevos, el mantenimiento preventivo y correctivo, debe realizarse en los talleres previamente establecidos por el concesionario **donde** se realizó la adquisición, a fin de salvaguardar los derechos derivados de las garantías respectivas, cuando así proceda.

Es deber de **quien conduzca un vehículo oficial de la SIC** como único responsable de trasladar el vehículo y al taller designado por el Coordinador del GTSaYRF, y hacer acompañamiento durante los procesos de reparación y/o mantenimiento.

En la designación de los talleres que presten el servicio de conservación y mantenimiento de los vehículos que no se encuentran en garantía, el Coordinador



	<b>PROCEDIMIENTO SERVICIOS ADMINISTRATIVOS</b>	Código: GA03-P01
		Versión: 6
		Página 36 de 53

del GTSaYRF debe tomar en cuenta los criterios de economía, eficacia, eficiencia, medio ambiente y los demás principios contenidos en el Procedimiento de Contratación GA01-P01.

El funcionario y/o contratista designado por el Coordinador del GTSaYRF, realiza revisiones periódicas a los vehículos propiedad de la SIC, para lo cual deben diligenciar el formato control de los mantenimientos preventivos y/o correctivos de los vehículos GA03-F08.

### 7.5.2 Realizar Inspección Vehículos

El funcionario y/o contratista designado por el Coordinador del GTSaYRF, realizarán las inspecciones periódicas a los vehículos de propiedad de la SIC para comprobar su estado y funcionamiento, para lo cual deben diligenciar los formatos de se encuentran en los anexos en el SIGI - Proceso de Seguridad y Salud en el Trabajo - *PROGRAMA DE INSPECCIONES SC04-F35*:

- Anexo 6 - Inspección Bus-Buseta – Colectivo
- Anexo 7 - Inspección diaria de vehículos

Las inspecciones son observaciones sistemáticas que permiten detectar de manera temprana condiciones inseguras del funcionamiento de los vehículos, para lo cual se deberá tener en cuenta los siguientes lineamientos:

#### Anexo 6 - Inspección Bus-Buseta – Colectivo

Periodicidad: Trimestral, según disponibilidad de los vehículos teniendo en cuenta aquellos que por el ejercicio de sus funciones permanecen fuera de la ciudad.

Responsable: El Coordinador del GTSaYRF o el funcionario y/o contratista a quien designe.

Las inspecciones realizadas reposan en las carpetas de gestión de cada vehículo.

#### Anexo 7 - Formato Inspección Diaria de Vehículos.

Periodicidad: Diario, antes de iniciar las labores del día.

Responsable: **Personal que conduce un vehículo oficial de la SIC** designado para cada vehículo.

Las inspecciones realizadas reposan en las carpetas de gestión de cada vehículo.

En caso de que los resultados de las inspecciones e informes presentados contengan reportes por mal uso que lleven a una investigación, el Coordinador del



 <b>Industria y Comercio</b> <b>SUPERINTENDENCIA</b>	<b>PROCEDIMIENTO SERVICIOS ADMINISTRATIVOS</b>	Código: GA03-P01
		Versión: 6
		Página 37 de 53

GTSayRF, deberá tomar las medidas pertinentes del caso en donde junto con el Director Administrativo, valorarán el reporte y decidirán si es necesario iniciar o no el **proceso respectivo**.

## 7.6 ETAPA 6: ADMINISTRAR LA VIGILANCIA Y LA SEGURIDAD DE LA SIC

### 7.6.1 Administrar Carné, Tarjetas de Acceso y/o Reposición

Como parte de las medidas de seguridad adoptadas por la Entidad, se encuentra el carné y la tarjeta de acceso. Estos mecanismos de seguridad permiten controlar el acceso de los funcionarios, contratistas y personas externas a la entidad.

#### **Solicitar Carné de la Entidad**

El carné es el elemento que identifica a las personas que están vinculadas laboralmente a la entidad, por lo cual, el uso del carné es de carácter obligatorio para los funcionarios y contratistas y debe ser portado en lugar visible.

Para el ingreso a las instalaciones de la entidad los vigilantes que prestan sus servicios a la SIC, exigirán a todos los funcionarios y/o contratistas su identificación con el carné institucional y el porte en un lugar visible.

Si no porta el carné, en el momento del ingreso deberá anunciarse en la recepción para que sea autorizado por el jefe inmediato **y/o supervisor** y registrarse **en planilla dispuesta por la empresa de vigilancia y seguridad privada**.

Cuando un funcionario y/o contratista requiera el servicio de solicitud de carné, deberá registrar el caso siguiendo lo indicado en el numeral 7.1.2 REGISTRAR LAS SOLICITUDES EN LA HERRAMIENTA ARANDA. Ubicar el enlace SOLICITUD DE CARNÉ. Esta solicitud se direcciona automáticamente al GTSayRF.

- Los funcionarios provisionales o de carrera, deberán adjuntar escaneado el formato diligenciado GA03-F06 referente a la Solicitud de Carné, Tarjeta de Acceso y/o Reposición y una foto de fondo blanco en formato jpg o Tiff, tamaño documento.
- Los contratistas, deberán adjuntar escaneado el formato diligenciado GA03-F06 referente a la Solicitud de Carné, Tarjeta de Acceso y/o Reposición y una foto de fondo blanco en formato jpg o Tiff, tamaño documento y adicional copia de su contrato.

	<b>PROCEDIMIENTO SERVICIOS ADMINISTRATIVOS</b>	Código: GA03-P01
		Versión: 6
		Página 38 de 53

**Nota 6:** En caso de entrega del cargo o la terminación de contrato deberá devolver el carné y la tarjeta de acceso al funcionario y/o contratista asignado en el GTSAyRF, requisito para la firma de la paz y salvo y/o acta de liquidación.

### **Solicitar Tarjeta de Acceso**

Cuando un funcionario y/o contratista requiera el servicio asignación de tarjeta de acceso y reposición deberá ingresar al link solicitud de carné y registrar el caso siguiendo lo indicado en el numeral 7.1.2 REGISTRAR LAS SOLICITUDES EN LA HERRAMIENTA ARANDA. Esta solicitud se direcciona automáticamente al GTSAyRF. Al registro del caso, se deberá anexar diligenciado el formato GA03-F06 Solicitud de Carné, Tarjeta de Acceso y/o Reposición GA03-F06 (de manera electrónica).

### **Solicitar Reposición de Carné y/o Tarjeta de Acceso**

El funcionario o contratista que pierda su carne y/o tarjeta de acceso, deberá informar al GTSAyRF la pérdida de la misma y para el caso de la tarjeta de acceso proceder a desactivarla.

Para la(s) reposición(es), se debe hacer la denuncia y pagar la tarifa establecida para el trámite, consignar en el Banco Bogotá, cuenta corriente N°. 062-754387 código rentístico 05, a nombre de la Superintendencia de Industria y Comercio. Dicha consignación debe ser legalizada ante la **Dirección Financiera**.

Para realizar la solicitud, el funcionario y/o contratista deberá ingresar a la Herramienta Aranda, **“registrar caso”, “Administrativa” y luego** “Solicitud de carné y asignación de tarjeta de acceso y reposición” y registrar el caso siguiendo lo indicado en el numeral 7.1.2 REGISTRAR LAS SOLICITUDES EN LA HERRAMIENTA ARANDA. Esta solicitud se direcciona automáticamente al GTSAyRF.

Al registro del caso, se deberá anexar el formato diligenciado Solicitud de Carné, Tarjeta de Acceso y/o Reposición - GA03-F06 y el soporte de consignación del pago de la(s) reposición(es).

**Nota 7:** La expedición del carné y la tarjeta de acceso por primera vez no tiene costo, son documentos personales e intransferibles por lo tanto debe cuidarlas y evitar su pérdida o extravío.

**Nota 8:** *El portador de esta tarjeta tendrá acceso a las áreas autorizadas de la Entidad.*

 <b>Industria y Comercio</b> <b>SUPERINTENDENCIA</b>	<b>PROCEDIMIENTO SERVICIOS ADMINISTRATIVOS</b>	Código: GA03-P01
		Versión: 6
		Página 39 de 53

**Nota 9:** Las solicitudes de carné, tarjeta de acceso y reposición (de los mismos) son registrados en la herramienta Aranda, de manera independiente ya que se tramitan en diferentes enlaces.

### **Control de Entrega y Recepción de Carné y/o Tarjeta de Acceso**

Para la entrega del carné y/o tarjetas de acceso, se tiene dispuesto una ventanilla en el piso 3 ala norte, en donde el funcionario o contratista asignado por el coordinador del GTSAYRF, gestiona las solicitudes por medio de la herramienta Aranda, considerando el tiempo de atención y de solución parametrizado. Así mismo, informa al solicitante la fecha de entrega.

Al entregar el carné institucional y/o la tarjeta de acceso el solicitante deberá firmar el formato *Control de entrega y recepción de Carné y/o Tarjeta de Acceso* GA03-F15, registro que reposará en el archivo de gestión del GTSAYRF como soporte.

El carné institucional y/o la tarjeta de acceso devueltos al finalizar contrato, son relacionados y guardados en orden alfabético por el primer nombre, los cuales se conservarán por 1 año y luego serán eliminados.

***Nota 10: Los supervisores de los contratos de prestación de servicios de personas naturales, realizaran la devolución de los carnets y tarjetas de acceso de los contratistas que finalicen la prestación de sus servicios en el mes de diciembre, registraran el caso siguiendo lo indicado en el numeral 7.1.2., deberán anexar un archivo Excel con la siguiente información: nombre del contratista, documento de identidad, numero del contrato, el número de la tarjeta de acceso, y hará la devolución física en el 3 piso ala norte en la ventanilla dispuesta para eso.***

#### **7.6.2 Autorizar Ingreso de Visitantes**

Los usuarios externos que requieran ingresar a las instalaciones de la Entidad deben anunciarse en la recepción de cada piso.

- El personal de vigilancia debe solicitar la autorización de ingreso telefónicamente a la persona o dependencia a la que se dirige el visitante.
- El funcionario o contratista, debe autorizar la entrada de la persona que lo solicite.
- El personal de vigilancia registra el ingreso de personal en los libros de registro que para tal fin dispone la compañía de vigilancia, detallando entre otros datos,

 <b>Industria y Comercio</b> <b>SUPERINTENDENCIA</b>	<b>PROCEDIMIENTO SERVICIOS ADMINISTRATIVOS</b>	Código: GA03-P01
		Versión: 6
		Página 40 de 53

el nombre y documento de identidad, dependencia a la que se dirige, funcionario que autoriza el ingreso, la hora de entrada y la hora de salida.

- El personal de vigilancia pedirá un documento y entregará una tarjeta de visitante, para que este se desplace hasta la dependencia requerida.

En caso que el visitante extravíe la tarjeta de ingreso deberá consignar el valor de la misma en el Banco Bogotá, cuenta corriente N°. 062-754387 a nombre de la Superintendencia de Industria y Comercio.

La consignación debe ser radicada en el área de correspondencia, donde se le expedirá un recibo de pago, el cual debe presentarse en el GTSayRF para el trámite de devolución del documento soporte del préstamo.

En caso que la persona que ingrese lo haga con algún tipo de bolso, maletín o paquete, es responsabilidad de los vigilantes revisarlo, tanto al ingreso como a la salida de la entidad

### 7.6.3 Gestionar Personal de Vigilancia en Horario Laboral

La Entidad cuenta con vigilancia en todos los pisos desde las 6:00 am hasta las 6:00 pm de lunes a viernes, después de este horario se mantiene una vigilancia móvil nocturna hasta las 6:00 am del día siguiente, lo que obliga a cerrar las puertas de cada piso.

### 7.6.4 Tramitar Ingreso de Personal en Días y Horarios no Hábiles

Para el ingreso de contratistas y personal externo en días y horas no hábiles (sábado, domingo y/o festivos), el Delegado, Jefe, **Director** o Coordinador de cada área y/o dependencia, deberá gestionar la solicitud siguiendo lo indicado en el numeral 7.1.2 REGISTRAR LAS SOLICITUDES EN LA HERRAMIENTA ARANDA, link Permiso de ingreso. Esta solicitud se direcciona automáticamente al GTSayRF.

En esta solicitud deberá determinar:

- Fecha de solicitud de ingreso del personal.
- Horario de ingreso del personal.
- Horario de salida del personal.
- Área o dependencia solicitante.
- Descripción de la actividad a realizar.
- Total de personas: Listado con nombre completo y número de identificación (en este espacio máximo 5 personas, si se requiere la autorización 6 o más, adjuntar listado en Word).

 <b>Industria y Comercio</b> <b>SUPERINTENDENCIA</b>	<b>PROCEDIMIENTO SERVICIOS ADMINISTRATIVOS</b>	Código: GA03-P01
		Versión: 6
		Página 41 de 53

**Nota 11:** El acceso del personal, debe realizarse única y exclusivamente al área o dependencia en la cual las personas autorizadas van a desempeñar sus labores.

**Nota 12:** Esta solicitud se debe registrar en la herramienta Aranda, a más tardar el día jueves de cada semana antes de las 3:00 pm.

El Coordinador del GTSaYRF autoriza el ingreso en las instalaciones de la SIC. El funcionario y/o contratista designado por el Coordinador del GTSaYRF, deberá:

- Verificar de manera oportuna las solicitudes de permiso de ingreso en la herramienta Aranda.
- Realizar un memorando dirigido a la Caja de Retiro de las Fuerzas Militares, adjuntando un único listado con el nombre del área o dependencia solicitante, nombre completo de los funcionarios, contratistas y/o personal externo con número de identificación (cedula de ciudadanía).
- Radicar ante la Caja de Retiro de las Fuerzas Militares.
- Enviar copia del memorando de aprobación **a la empresa de vigilancia y seguridad privada de la SIC**, sobre el ingreso del personal autorizado.
- Enviar copia del memorando de aprobación al área o dependencia solicitante, por medio de la herramienta Aranda y cerrar el caso.

El personal de vigilancia debe registrar en el libro de novedades, el ingreso de personal de cada dependencia.

**Nota 13:** De no ser posible autorizar el ingreso, ya sea por corte del suministro de energía, agua, mantenimiento, fumigación en el edificio, entre otros, el Coordinador del GTSaYRF informará la novedad por Intrasis o por correo masivo.

#### **7.6.5 Administrar el Circuito Cerrado de Televisión**

***El GTSaYRF es el encargado de administrar el Circuito Cerrado de Televisión -CCTV- compuesto por cámaras de video ubicadas en las diferentes áreas de la sede la SIC y el monitoreo lo realiza a través del contrato de vigilancia y seguridad privada que esté vigente***

En el evento en que un funcionario o contratista requiera la revisión de la grabación de las cámaras del circuito cerrado de televisión, por extravío o robo de algún elemento personal o de propiedad de la entidad, deberá enviar mediante correo electrónico la solicitud especificando día, hora, lugar y descripción del evento al Coordinador del GTSaYRF.

	<b>PROCEDIMIENTO SERVICIOS ADMINISTRATIVOS</b>	Código: GA03-P01
		Versión: 6
		Página 42 de 53

Una vez recibida la solicitud, el Coordinador determina si es viable o no, la revisión de las cámaras dependiendo del tipo y propiedad del bien, y de la exactitud de la información suministrada por el funcionario o contratista afectado.

Si es viable la revisión de las cámaras, el Coordinador del GTSayRF remite la solicitud a la supervisión de la empresa de vigilancia para que la persona encargada del monitoreo realice la revisión respectiva.

Una vez realizado el monitoreo, la supervisión envía un informe detallado de la revisión efectuada al Coordinador del GTSayRF.

Se informa al solicitante el resultado de la revisión, por ningún motivo se le hace entrega de los videos resultantes de la revisión, salvo por expresa solicitud de autoridad competente.

**Nota 14:** La solicitud, la revisión de las cámaras de video y el informe que se genere, se tratarán con la debida reserva de información dispuesta por la Ley 1581 de 2012 (Anexo: Guía protección de datos personales en sistemas de videovigilancia – SIC).

## 7.7 ETAPA 7: ADMINISTRAR SERVICIOS DE ASEO Y CAFETERÍA

***El GTSayRF es el encargado de administrar el servicio integral de Aseo y Cafetería el cual es realizado a través de un contrato de prestación de servicios que incluye el personal y el suministro de insumos.***

El personal de servicios generales del contrato en mención será el encargado de realizar las labores de aseo y cafetería, entre las cuales se encuentran las siguientes actividades:

- Realizar limpieza general de los pisos y paredes.
- Realizar aseo general de los baños.
- Realizar rutas de recolección de basuras por los puestos de trabajo, puntos ecológicos y consultorio hasta los centros de acopio.
- Realizar limpieza de los puestos de trabajo.
- Realizar limpieza en las áreas de archivo y mobiliario. **(de acuerdo con los lineamientos del GTGDA)**
- Brigadas de pisos, limpieza de sillas, paredes y puestos de trabajos.
- Preparación y repartición de bebidas calientes y agua.
- Brigadas de limpieza de cafeterías.
- Entre otros.



 <b>Industria y Comercio</b> <b>SUPERINTENDENCIA</b>	<b>PROCEDIMIENTO SERVICIOS ADMINISTRATIVOS</b>	Código: GA03-P01
		Versión: 6
		Página 43 de 53

### 7.7.1 Realizar Solicitud de Insumos de Aseo y Cafetería

El funcionario y/o contratista designado por el Coordinador del GTSayRF para apoyar en la supervisión del contrato de Aseo y Cafetería será la única persona autorizada para que administre y solicite todos los insumos de Aseo y Cafetería de la SIC que se utilizan para la prestación del servicio de aseo.

Estos insumos son almacenados en un cuarto de acopio en donde periódicamente son entregados al personal de aseo y cafetería para cumplir con las labores propias del servicio que se presta a la SIC. Será **la coordinadora de apoyo** del contrato de aseo y cafetería la encargada de coordinar los insumos y cantidades necesarias para la limpieza y la atención de las cafeterías.

### 7.7.2 Realizar el Servicio de Cafetería

Los operarios de cafetería serán los encargados de la repartición de bebidas calientes y vasos de agua, esta repartición se realiza dos veces al día, una en la jornada de la mañana y otra en la jornada de la tarde, **o de acuerdo con la necesidad del servicio de la Entidad** Así mismo, para los casos en que se presenten reuniones y capacitaciones, estas deberán ser comunicadas al GTSayRF para ser atendidas por ellos mismos.

### 7.7.3 Realizar el Seguimiento de Limpieza

#### Protocolo de Limpieza de Locaciones

El funcionario y/o contratista designado por el Coordinador del GTSayRF en acompañamiento **de la coordinadora de apoyo del contrato de aseo y cafetería**, realizarán el seguimiento de limpieza desarrollado por los operarios de aseo en las diferentes locaciones de la Entidad, entre los cuales están:

- Oficinas.
- Baños y cafeterías.
- Salas de capacitaciones, reuniones y audiencias.
- Centros de acopios.
- Archivo de gestión.
- Sala amiga de lactancia.
- Consultorio médico.

Para el procedimiento de limpieza de las diferentes locaciones, los operarios de aseo y cafetería registran las siguientes frecuencias:



**Tabla No. 7 Frecuencia de limpieza**

LOCACIÓN	PROTOCOLO	FRECUENCIA
Oficinas	Se limpian los escritorios, cajoneras con agua, desengrasante, sabrá, bayetilla húmeda y seca.	Diario
	Se limpia el polvo de los computadores con una bayetilla seca.	Diario
	Se barre el piso y luego se trapea utilizando agua y detergente multiusos.	Diario
	Se limpian puertas y ventanales de vidrio líquido limpia vidrio, utilizando haraganes y bayetilla seca.	Cada 8 días
Paredes	Se limpian con agua, desengrasante, jabón, bayetilla.	De acuerdo a la necesidad del servicio
Consultorio	Se limpian las superficies y la camilla con agua, desengrasante, se desinfecta con alcohol y se cambia la sabana semanalmente.	Diario
	Se cambia la bolsa roja de la papelera que contiene residuos Biosanitarios, para hacer la tarea el personal de aseo usa guantes rojos.	
	Se cambia la bolsa gris y verde, para hacer la tarea, el personal de aseo usa guantes negros.	
	Se barre, luego se trapea utilizando detergente multiusos y agua. Así mismo, el lavamanos se lava utilizando agua e hipoclorito.	
Sala amiga de lactancia	Se limpia la superficie con agua, desengrasante y jabón en polvo.	Diario
	Se limpian las sillas con agua y bayetilla.	
	Se lava el lavamanos con agua, hipoclorito, detergente multiusos y esponjilla.	
	Se limpia la nevera con agua y bayetilla.	
	El procedimiento de desinfección se realiza utilizando alcohol. Así mismo, se cambia la bolsa roja de la papelera diariamente.	
	Se barre el piso y luego se trapea utilizando agua y detergente multiusos.	
Archivos de gestión	Se aspiran los estantes y luego se realiza la desinfección con alcohol y bayetilla, <b>articulado con el Instructivo limpieza y desinfección de áreas y superficies de archivo – GD01-I10.</b>	<b>Cada 15 días, de acuerdo con lo programado por los Gestores</b>

**Tabla No. 7 Frecuencia de limpieza**

LOCACIÓN	PROTOCOLO	FRECUENCIA
		<b>Documentales y/o GTGDA</b>
Cuarto de acopio	Se barre y se limpian paredes.	Diario
	Se realiza el lavado de contenedores.	Dos veces al mes
	Se trapea con agua, hipoclorito y detergente multiusos.	Semanal
Pisos	Se realiza barrido, mopeado y se trapea con agua, detergente multiusos y mantenedor, de todas las áreas internas y zonas comunes.	Diario
Baños	Se barre, se despápela, se lavan paredes, divisiones, espejos, orinales y sanitarios. Para el lavado se utiliza agua, desengrasante, jabón multiusos, hipoclorito y esponjilla.	Diario
Cafetería	Se inicia con el lavado de las grecas, filtros y termos, utilizando jabón de loza y abundante agua. El cambio de filtros se realiza cada mes y medio.	Diario
	Se limpian los hornos microondas con bayetilla, vinagre, bicarbonato y agua caliente.	Diario
	Se limpian las mesas y las sillas con bayetilla, agua y desengrasante.	Diario
	Se barre el piso y luego se trapea utilizando agua y detergente multiusos.	Diario
Salas de capacitaciones, reuniones y audiencias	Se limpian superficies de mesas y sillas con agua, desengrasante	Diario
	Se barre el piso y luego se trapea utilizando agua y detergente multiusos.	

***\*La frecuencia de las actividades y los insumos utilizados están sujetas a cambios de acuerdo con la necesidad de servicios de la Entidad.***

### **Realizar Seguimiento de Limpieza a las Oficinas**

Esta limpieza se realiza siguiendo el protocolo de limpieza establecido en el numeral 7.7.3. Para esto, el personal de aseo cuenta con todos los elementos necesarios, tanto de protección personal como de aseo para realizar sus labores.

Así mismo, los operarios de aseo son capacitados para que sigan los lineamientos establecidos por la Entidad en el manejo de los residuos sólidos que se generan. Toda la información se encuentra contemplada en el Programa de Gestión para el Manejo y Disposición de Residuos Sólidos SC03- F13 y en el Plan de Residuos

 <b>Industria y Comercio</b> <b>SUPERINTENDENCIA</b>	<b>PROCEDIMIENTO SERVICIOS ADMINISTRATIVOS</b>	Código: GA03-P01
		Versión: 6
		Página 46 de 53

Peligrosos SC03-F16; en estos se establecen las tareas y actividades relacionadas con el Sistema de Gestión Ambiental, dentro de las cuales se encuentra:

- Recolección de los residuos no aprovechables y aprovechables.
- Centro de acopios.
- Entrega de residuos al prestador de servicios de recolección.

**Nota 15:** Se debe tener en cuenta los lineamientos dados en el Programa de saneamiento ambiental del plan de conservación documental GD01-F26 y el Instructivo de limpieza y desinfección de áreas de archivo GD01-I10, para garantizar la integridad física y funcional de los soportes análogos que se encuentren en las superficies de los espacios de oficina.

### **Realizar Seguimiento de Limpieza a los Baños y Cafeterías**

El funcionario y/o contratista designado por el Coordinador GTSaYRF realiza el seguimiento de limpieza de los baños y cafeterías mediante el formato en Excel GA03-F04, pestañas (baños o cafeterías), donde se verifican las condiciones óptimas de limpieza de estos lugares.

Esta limpieza se realiza siguiendo el protocolo de limpieza establecido en el numeral . 7.7.3 Después de realizar esta limpieza, los operarios diligencian los formatos que contienen las instrucciones precisas para su diligenciamiento ***donde se debe referenciar la ubicación (Piso, ala).***

En los formatos deberán diligenciar la fecha, jornada y hora en la que realizó la limpieza. En este formato se define el estado o condiciones en que se encuentran los elementos que componen el área, en el cual deberá calificarse el estado o condiciones encontrados de la siguiente manera: Buen Estado (B) y Mal Estado (M).

Así mismo, solamente en las en las casillas de jabón y papel, se deberá indicar si se suministraron (S) o no hubo suministro (N) de los insumos requeridos para el área y en la casilla de observaciones se deberá registrar si se encuentran alguna anomalía en el momento que realiza la limpieza y sobre estas, se deberá reportar al Grupo de Mantenimiento para que atiendan y solucionen el daño locativo, este reporte lo puede realizar mediante correo, voz a voz, telefónico o medios cibernéticos ***como mensajería instantánea.***

Al final del formato el funcionario y/o contratista designado, dará el visto bueno al seguimiento realizado.

 <b>Industria y Comercio</b> <b>SUPERINTENDENCIA</b>	<b>PROCEDIMIENTO SERVICIOS ADMINISTRATIVOS</b>	Código: GA03-P01
		Versión: 6
		Página 47 de 53

### **Realizar el Seguimiento de Limpieza a las Salas de Capacitaciones, Reuniones y Audiencia**

El funcionario y/o contratista designado por el Coordinador del GTSAyRF realiza el seguimiento de limpieza a las salas de capacitaciones, reuniones y audiencias, mediante el formato GA03-F04, Seguimiento De Limpieza De Centros De Acopio), en donde se verifican las condiciones óptimas de limpieza de estos lugares.

Esta limpieza se realiza siguiendo el protocolo de limpieza establecido en el numeral 7.7.3. Después de realizar esta limpieza, los operarios diligencian el formato que contiene las instrucciones precisas para su diligenciamiento donde se debe referenciar la ubicación (Piso, ala, sala).

En el formato deberá diligenciar la fecha, jornada y hora en la que realizó la limpieza, este también define el estado o condiciones en que se encuentran los elementos que componen el área en el momento de limpiar. Esta calificación está definida como Buen Estado (B) y Mal Estado (M).

***En la casilla de observaciones se deberá registrar si encuentran alguna anomalía en el momento en que se lleva a cabo la limpieza y sobre éstas, se deberá reportar al grupo de mantenimiento para que atiendan y solucionen el daño locativo.***

Al final del formato, el funcionario y/o contratista designado dará el visto bueno al seguimiento realizado.

### **Realizar el Seguimiento de Limpieza a los Centros de Acopio**

El funcionario y/o contratista designado por el Coordinador del GTSAyRF realiza el seguimiento de limpieza a los Centros de Acopio que se encuentran ubicados en el 6to piso, ala sur (almacenamiento de residuos peligrosos y/o especiales) y 7to piso, ala norte (almacenamiento de residuos sólidos aprovechable y no aprovechable), mediante el formato GA03-F04 pestaña, (C. acopio), en donde se verifican las condiciones óptimas de limpieza de este lugar.

Esta limpieza se realiza siguiendo el protocolo de limpieza establecido en el numeral 7.7.3 Después de realizar esta limpieza, los operarios diligencian el formato que contiene las instrucciones precisas para su diligenciamiento donde se debe referenciar la ubicación (Piso, ala).

En el formato también deberá diligenciar la fecha, jornada y hora en la que se realizó la limpieza. En este formato se define el estado o condiciones en que se encuentran

 <b>Industria y Comercio</b> <b>SUPERINTENDENCIA</b>	<b>PROCEDIMIENTO SERVICIOS ADMINISTRATIVOS</b>	Código: GA03-P01
		Versión: 6
		Página 48 de 53

los elementos que componen el área, el cual deberá calificarse el estado o condiciones encontrados de la siguiente manera: Buen Estado (B) y Mal Estado (M).

En la casilla de observaciones se deberá registrar si encuentran alguna anomalía en el momento en que se lleva a cabo la limpieza y sobre éstas, se deberá reportar al Grupo de Mantenimiento para que atiendan y solucionen el daño locativo, este reporte se puede realizar mediante correo, voz a voz, telefónico o medios cibernéticos de mensajería instantánea.

Al final del formato, el funcionario y/o contratista designado dará el visto bueno al seguimiento realizado.

### **Realizar el Seguimiento de Limpieza a los Archivos de Gestión**

***El funcionario y/o contratista destinado como gestor documental de cada una de las dependencias realiza el seguimiento de la limpieza a los archivos de gestión, mediante el formato de seguimiento limpieza y desinfección en áreas y depósitos de archivo GD01-F45 del grupo de Trabajo de Gestión Documental y Archivo-GTGD, en donde se verifican las condiciones óptimas de limpieza de estos lugares.***

***Esta limpieza se realiza siguiendo lo descrito en el instructivo limpieza y desinfección de áreas de archivo GD01-I10 y si aplica el Instructivo limpieza y desinfección de unidades de almacenamiento y documentos de archivo GD01-I11 del GTGDA. Durante la actividad, se debe contar con el acompañamiento permanente del gestor documental asignado por el área institucional y/o dependencia. Después de efectuar esta limpieza, los gestores documentales y operarios de aseo, diligencian el formato seguimiento limpieza y desinfección en áreas y depósitos de archivo GD01-F45 del GTGDA.***

***Se debe reportar cualquier anomalía o situación de riesgo para la conservación durante la ejecución de la actividad al GTGDA por correo institucional, voz a voz, telefónico o aplicaciones de mensajería instantánea que estén disponibles.***

***Al final del formato, el funcionario y/o contratista designado como gestor documental de cada una de las dependencias dará el visto bueno al procedimiento realizado y firmará el formato.***

### **Realizar el Seguimiento de Limpieza a la Sala Amiga de Lactancia**

	<b>PROCEDIMIENTO SERVICIOS ADMINISTRATIVOS</b>	Código: GA03-P01
		Versión: 6
		Página 49 de 53

El funcionario y/o contratista designado por el Coordinador del GTSAyRF realiza el seguimiento de limpieza a la sala amiga de lactancia ubicado en el piso 3ro ala norte, mediante el formato GA03-F04, pestaña (sala amiga), en donde se verifican las condiciones óptimas de limpieza de este lugar.

Esta limpieza se realiza siguiendo el protocolo de limpieza establecido en el numeral 7.7.3. Después de realizar esta limpieza los operarios diligencian los formatos que contienen las instrucciones precisas para su diligenciamiento donde se debe referenciar la ubicación (Piso, ala).

En los formatos también deberán diligenciar la fecha, jornada y hora en la que se llevó a cabo la limpieza. En este formato se define el estado o condiciones en que se encuentran los elementos que componen el área, en el cual deberá calificarse el estado o condiciones encontrados de la siguiente manera: Buen Estado (B) y Mal Estado (M).

Así mismo, solamente en las en las casillas de jabón y toallas de papel, se deberá indicar si se suministraron (S) o no hubo suministro (N) de los insumos requeridos para el área y en la casilla de observaciones se deberá registrar si se presenta alguna anomalía en el momento en que realiza la limpieza y sobre estas se deberá reportar al Grupo de Mantenimiento para que dé solución, este reporte lo puede realizar mediante correo, voz a voz, telefónico o medios cibernéticos de ***mensajería instantánea***.

Al final del formato el funcionario y/o contratista designado dará el visto bueno al seguimiento realizado.

### **Realizar el Seguimiento de Limpieza al Consultorio Médico**

El funcionario y/o contratista designado por el Coordinador del GTSAyRF realiza el seguimiento al consultorio médico ubicado en el piso 4to ala sur, mediante el formato GA03-F04 (consultorio), en donde se verifican las condiciones óptimas de limpieza de estos lugares.

Esta limpieza se realiza siguiendo el protocolo de limpieza establecido en el numeral 7.7.3. Después de realizar esta limpieza, los operarios diligencian los formatos que contienen las instrucciones precisas para su diligenciamiento donde se debe referenciar la ubicación (Piso, ala)-

En los formatos deberán diligenciar la fecha, jornada y hora en la que se llevó a cabo la limpieza. En este formato se define el estado o condiciones en que se encuentran los elementos que componen el área, en el cual deberá calificarse el



	<b>PROCEDIMIENTO SERVICIOS ADMINISTRATIVOS</b>	Código: GA03-P01
		Versión: 6
		Página 50 de 53

estado o condiciones encontrados de la siguiente manera: Buen Estado (B) y Mal Estado (M).

Así mismo, en las casillas de jabón y toallas de papel, se deberá indicar únicamente si se suministraron (S) o no hubo suministro (N), de los insumos requeridos para el área y en la casilla de observaciones se deberá registrar si se presenta alguna anomalía en el momento en que se lleva a cabo la limpieza y sobre estas, se deberá reportar al Grupo de Mantenimiento para que solucionen el daño locativo, este reporte se puede realizar mediante correo, voz a voz, telefónico o medios cibernéticos como WhatsApp.

Al final del formato el funcionario y/o contratista designado, dará el visto bueno al seguimiento realizado.

#### 7.7.4 Realizar Servicio de Fumigación

Este servicio **es realizado** a través **del contrato de aseo y cafetería de la vigencia**, en el cual se estable realizar 2 fumigaciones durante el año (una en cada semestre), no obstante, las jornadas podrían ampliarse teniendo en cuenta diversas situaciones.

La fumigación se realiza siguiendo los protocolos establecidos por la empresa contratista, para esto el GTSAYRF imparte a todos los funcionarios y contratistas las instrucciones para tener en cuenta antes y después de la fumigación.

Toda la documentación (certificaciones, conceptos favorables, fichas técnicas, entre otros), reposan en el archivo de gestión del Sistema de Gestión Ambiental

### 7.8 ETAPA 8: GESTIONAR EL SERVICIO DE PARQUEADERO

En esta etapa se gestionan las asignaciones de cupos de parqueadero para los funcionarios de la entidad en las instalaciones dispuestas para tal fin.

#### 7.8.1 Gestionar la Asignación de Cupos para Parqueadero de Vehículos

La Entidad cuenta con **un numero** de cupos asignados a través del contrato de arrendamiento de cupos de parqueaderos vigente, la administración está a cargo del GTSAYRF.

Cuando un funcionario requiera un cupo de parqueadero, deberá registrar el caso siguiendo lo indicado en el numeral 7.1.2 REGISTRAR LAS SOLICITUDES EN LA HERRAMIENTA ARANDA, link Gestión de parqueadero (Asignar cupo, codificar



 <b>Industria y Comercio</b> <b>SUPERINTENDENCIA</b>	<b>PROCEDIMIENTO SERVICIOS ADMINISTRATIVOS</b>	Código: GA03-P01
		Versión: 6
		Página 51 de 53

placas, modificar compañero, liquidar contrato y solicitar parqueadero para bicicleta). A esta solicitud deberá anexarse copias de tarjeta de propiedad, SOAT del vehículo (automóvil o moto) y carné institucional. Esta solicitud se direcciona automáticamente al GTSaYRF para ser atendida por el funcionario y/o contratista designado por el Coordinador del GTSaYRF para realizar el control de asignación de cupos de parqueadero.

En esta labor, el funcionario y/o contratista designado verifica la solicitud y coteja la disponibilidad de estos y en el caso de que exista disponibilidad procede a comunicarle a través de la herramienta Aranda y correo electrónico con el funcionario que le fue asignado el cupo de parqueadero solicitado, que debe dirigirse a la oficina de administración de parqueadero para diligenciar los documentos pertinentes del caso.

En caso de no existir disponibilidad de cupo de parqueadero, se le comunicará a través de la herramienta Aranda al solicitante.

***Nota 16: Cuando exista lista de espera para la asignación de cupo de parqueadero, una vez se cuente con la disponibilidad será informado al solicitante en orden de registro.***

***Nota 17: Los cupos solamente serán asignados a funcionarios de planta ya que cuentan beneficio otorgado por el Grupo de Trabajo de Administración de Personal.***

### **7.8.2 Gestionar la Asignación de Cupos para Parqueadero de Bicicletas**

La Entidad cuenta con cupos de **parqueadero de** bicicletas, la supervisión y administración de esos cupos está a cargo del Coordinador del Grupo de Trabajo de Servicios Administrativos y Recursos Físicos.

Cuando un funcionario y/o contratista requiera un cupo para parquear bicicleta, deberá registrar el caso siguiendo lo indicado en el numeral 7.1.2 REGISTRAR LAS SOLICITUDES EN LA HERRAMIENTA ARANDA., link Gestión de parqueadero para bicicletas (Asignar cupo, codificar placas, modificar compañero, liquidar contrato y solicitar parqueadero para bicicleta). A esta solicitud deberá anexarse copia tarjeta de propiedad de la bicicleta y carné institucional de funcionario y/o contratista. Esta solicitud se direcciona automáticamente al GTSaYRF para ser atendida por el funcionario y/o contratista designado por el Coordinador del GTSaYRF para realizar el control de asignación de cupos de parqueadero.

El funcionario y/o contratista designado verifica la solicitud y coteja la disponibilidad y en el caso de que exista procede a comunicarle a través de la herramienta Aranda

 <b>Industria y Comercio</b> <b>SUPERINTENDENCIA</b>	<b>PROCEDIMIENTO SERVICIOS ADMINISTRATIVOS</b>	Código: GA03-P01
		Versión: 6
		Página 52 de 53

y correo electrónico con el funcionario y/o contratista. Así mismo, se le hará entrega de una tarjeta de parqueadero que debe presentar a la entrada y salida del parqueadero al vigilante de las instalaciones.

En caso de no existir disponibilidad de cupo de parqueadero, se le comunicará a través de la herramienta Aranda al solicitante.

**Nota 18:** Una vez el funcionario y/o contratista da inicio al uso del parqueadero para bicicletas, deberá registrar el ingreso y salida en el formato Control de Ingreso y Salida de Bicicletas GA03-F16

**Nota 19:** *Cuando exista lista de espera para la asignación de cupo de parqueadero, una vez se cuente con la disponibilidad será informado al solicitante en orden de registro.*

**Nota 20:** *Los usuarios del servicio de parqueadero de bicicletas deberán asegurarla con elementos que garanticen la seguridad del bien (guaya, candado, cadena, entre otros).*

## 8 DOCUMENTOS RELACIONADOS

Procedimiento de Administración de Bienes Devolutivos y de Consumo GA02-P01  
Instructivo mantenimiento preventivo y o correctivo del parque automotor GA03-I01  
Instructivo mantenimiento preventivo y o correctivo de bienes muebles e inmuebles GA03-I02

Formato Servicios de Mantenimiento Inspecciones GA03-F01

Formato Seguimiento De Limpieza De Centros De Acopio GA03-F04

Formato Ingreso o Retiro de Bienes GA03-F05

Formato Solicitud de Carné, Tarjeta de Acceso y/o Reposición GA03-F06

Formato Entrega y Recepción de Salas de Audiencias, Juntas y Capacitación GA03-F07

Formato Control de Mantenimientos Preventivos y/o Correctivos de los Vehículos GA03-F08

Formato Único de Reporte de Incidente Vehicular GA03-F11

Formato Control de entrega y recepción de Carné y/o Tarjeta de Acceso GA03-F15

Formato Control de Ingreso y Salida de Bicicletas GA03-F16

Formato registro de expedientes para traslado fuera de la sede centro GA03-F18

Anexo: Guía protección de datos personales en sistemas de videovigilancia – SIC

Formato Registro de Residuos No Aprovechables SC03-F07

Formato Registro de Generación de Residuos y su Aprovechamiento SC03-F08

Programa de gestión para el manejo y disposición de residuos sólidos SC03- F13

Plan de gestión integral de residuos peligrosos SC03-F16

 <b>Industria y Comercio</b> <b>SUPERINTENDENCIA</b>	<b>PROCEDIMIENTO SERVICIOS ADMINISTRATIVOS</b>	Código: GA03-P01
		Versión: 6
		Página 53 de 53

Programa de inspecciones SC04-F35:

- Anexo 6 - Inspección Bus-Buseta – Colectivo
- Anexo 7 - Inspección diaria de vehículos

Formato para el reporte de actos y condiciones inseguras y autoreporte condiciones en salud SC04-F07

Instructivo Caja Menor GF03-I01

Instructivo de limpieza y desinfección de áreas y superficies de archivo GD01-I10

Instructivo limpieza y desinfección de unidades de almacenamiento y documentos de archivo GD01-I11

Formato seguimiento limpieza y desinfección en áreas y depósitos de archivo GD01-F45

## 8.1 DOCUMENTOS EXTERNOS

N/A

## 9 RESUMEN CAMBIOS RESPECTO A LA ANTERIOR VERSIÓN

- Se realiza actualización al documento en cuanto al cambio de los nombres del Director Administrativo y la coordinadora del grupo de Trabajo de Servicios Administrativos y Recursos Físicos.
  - Se incluyó una abreviatura en el Glosario.
  - En el punto N° 4 referencias se actualizaron algunas normas.
  - Se incluyó texto en el numeral 6 Representación esquemática del procedimiento.
  - Se realizaron cambios de redacción en todo el numeral 7.2.
  - Se incluyó en la ETAPA 4 el numeral 7.4.2 Tramitar Solicitudes de traslado de expedientes por la herramienta ARANDA.
  - Se crea el Formato registro de expedientes para traslado fuera de la sede centro GA03-F18.
- En el numeral 7.5 se actualizaron las definiciones y se incluyó texto.
- Se incluyó en la ETAPA 7, Administración de servicios de aseo y Cafetería ítem 6, texto.
  - Se incluyó en el 7.7.3 Realizar seguimiento de limpieza: en la locación Archivos de gestión, protocolo se anexo texto y se actualizo la frecuencia.
  - Se anexó nota N° 14 en el ítem Realizar Seguimiento de Limpieza a las Oficinas y se número de nuevo las notas siguientes a esta.
  - Se cambió el texto del ítem “Realizar el Seguimiento de Limpieza a los Archivos de Gestión.
- En general se realizaron cambios de texto

---

Fin documento